



armoniza

Transparencia para la rendición de cuentas

Curso | Control de Obligaciones

Instructor(a) | Rogelio Cadena Orozco

Instructor(a)

Rogelio Cadena Orozco



- 10 años de experiencia como Consultor SAP
- Experiencia en sector público
- Experiencia en Control de obligaciones y Cobranza secundaria
- Proyectos en dependencias a nivel municipal, estatal y federal.

Objetivo del curso



- Conocer la herramienta que permite realizar las operaciones de control de obligaciones para la recaudación del impuesto en el sistema SAP.

Temario

1. Modelo funcional de recaudación
2. Introducción a SAP
3. RIF
 1. Carga de archivos del SAT
 2. Buscar casos de seguimiento
 3. Asignar notificadores a casos de seguimiento
 4. Generar archivos PDFs
 5. Descargar archivos PDFs
 6. Actualización de casos de seguimiento
4. Diferentes del RIF
 1. Carga de archivos del SAT
 2. Buscar casos de seguimiento
 3. Asignar notificadores a casos de seguimiento
 4. Generar archivos PDFs
 5. Descargar archivos PDFs
 6. Actualización de casos de seguimiento



5. Omisos

1. Buscar casos de seguimiento
2. Asignar notificadores a casos de seguimiento
3. Generar archivos PDFs
4. Descargar archivos PDFs
5. Actualización de casos de seguimiento



Reglas de la sesión

RESPETO



a tiempo



vibrador



silencio

COMPROMISO



asistir



participar



repasar



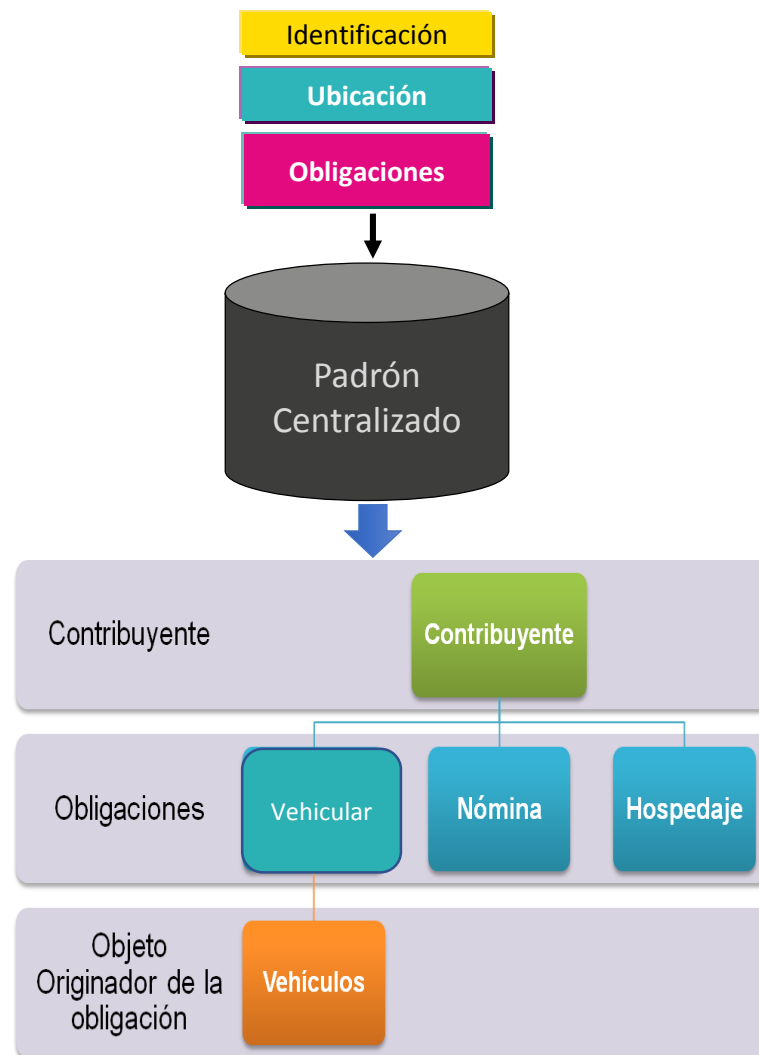
Tema **Modelo funcional de recaudación**

Modelo funcional de recaudación

Obligaciones

- Vehicular
- Transportistas
- Placas de demostración
- Nómina
- Hospedaje
- ISAN
- Notarios
- Rifas, Premios y Sorteos
- Créditos fiscales
- Multas Federales no Fiscales
- Multas Estatales no Fiscales
- RIF
- Diferentes de RIF

Estructura del padrón





armoniza

Transparencia para la rendición de cuentas



Tema **Introducción a SAP**

Introducción SAP - Conceptos básicos

- ¿Qué es SAP?

Las siglas SAP (System, Applications and Products) identifican a una compañía de sistemas informáticos con sede en Alemania

- ¿Qué es TRM?

SAP TRM (SAP Taxes & Revenue) aporta una visión de una administración integral unificando todas las obligaciones tributarias del contribuyente de forma robusta y fiable, orientando a la administración y la atención del ciudadano.

- Qué es el SAP-GUI?

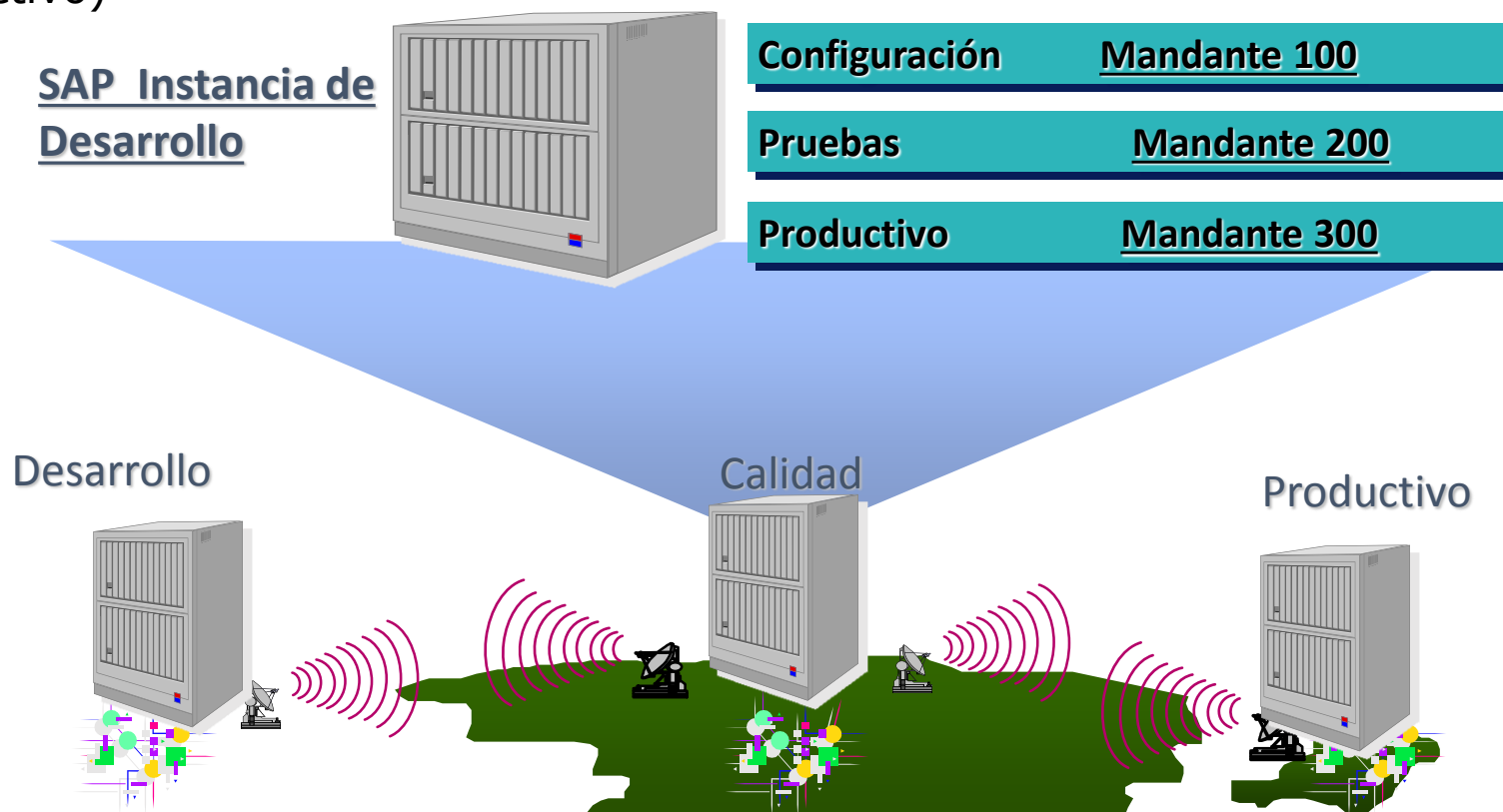
Es la herramienta grafica con la cual el Cliente se conecta al servidor de SAP (GUI = Graphical User Interface).

Introducción SAP - Conceptos básicos

Tipos de Mandante (Instancia)

En SAP existen tres ambientes denominados mandantes.

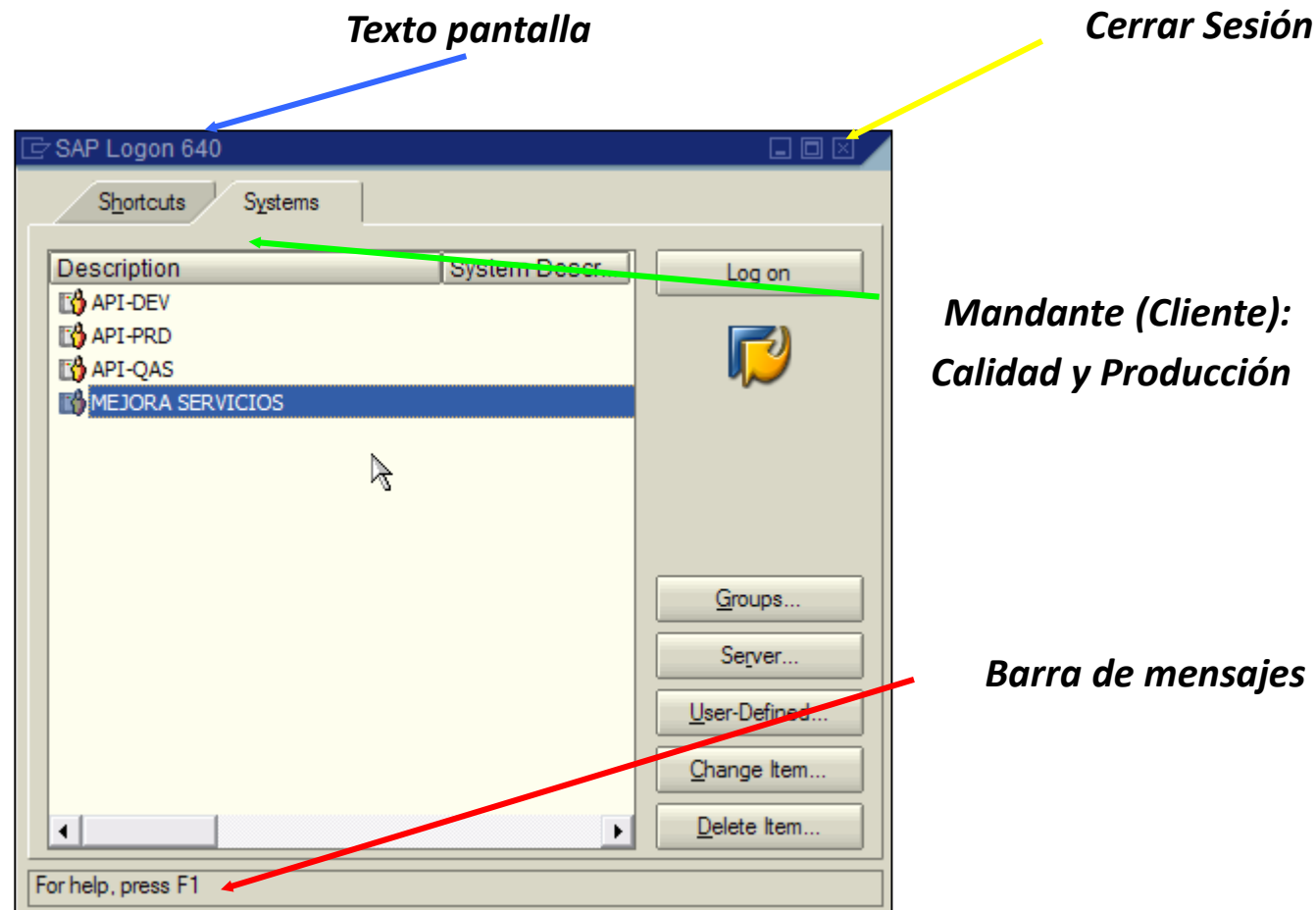
- DEV (Desarrollo) utilizado por los consultores SAP
- QAS (Calidad, Pruebas) utilizado para realizar todas las pruebas integrales.
- PRD (Productivo)



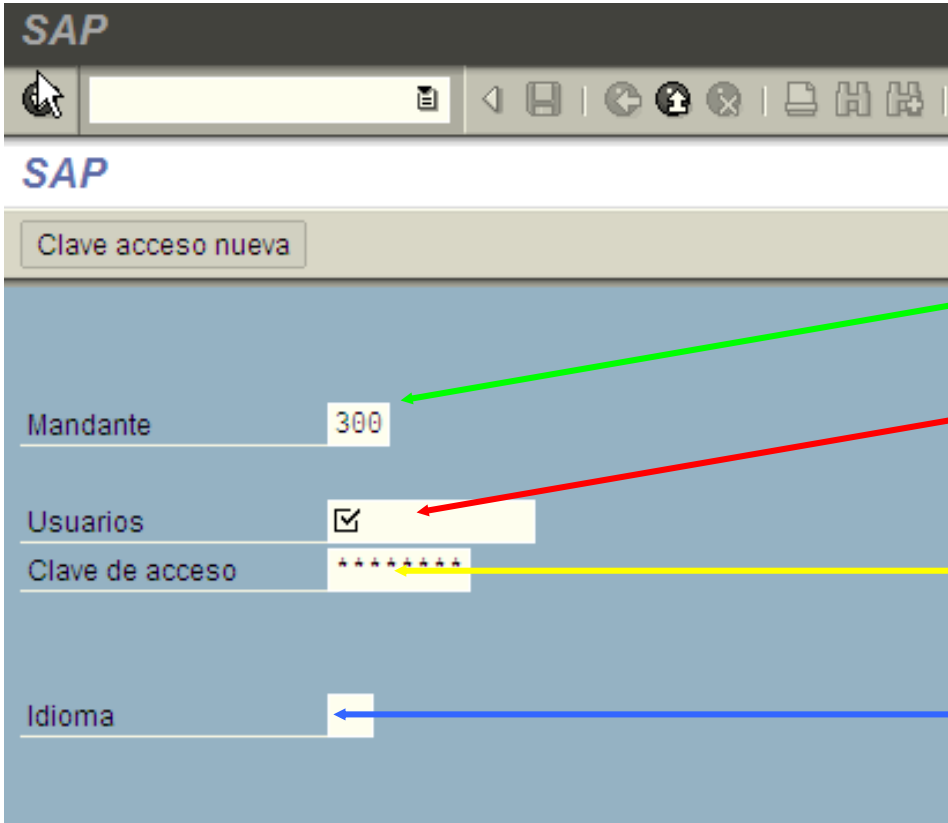
Introducción SAP – SAP Logon

- ¿Qué es SAP Logon?

El Logon es el programa informático que utilizamos para iniciar sesión en los sistemas SAP en la PC



Introducción a SAP – Acceso al sistema



The screenshot shows the SAP login interface. At the top, there is a browser window titled 'SAP' with a toolbar. Below it, the SAP logo is displayed. The main form is titled 'Clave acceso nueva' and contains the following fields:

- Mandante:** A text field containing the value '300'. A green arrow points from the label 'Mandante' to this field.
- Usuarios:** A checkbox field with a checked box. A red arrow points from the label 'Usuario' to this field.
- Clave de acceso:** A password field containing eight asterisks. A yellow arrow points from the label 'Clave' to this field.
- Idioma:** A dropdown menu with a blue arrow pointing from the label 'Clave Idioma' to it.

Labels on the right side of the form, connected by arrows to the corresponding fields, are:

- Mandante** (green arrow)
- Usuario** (red arrow)
- Clave** (yellow arrow)
- Clave Idioma** (blue arrow)

Introducción a SAP – Cambio de clave

SAP

SAP

Clave acceso nueva

Mandante 110

Usuarios MCARRASC001

Clave de acceso

Idioma

Seleccionar

SAP

Clave acceso nueva

Repetir clave acceso

✓ ✕

Introducción SAP – Pantalla Principal

The screenshot shows the SAP Easy Access main screen. The interface includes a top navigation bar with tabs: Menú, Tratar, Favoritos, Detalles, Sistema, and Ayuda. Below this is a toolbar with various icons. The main content area is divided into two sections. On the left is a sidebar menu with a tree structure. On the right is a large banner area. Annotations with colored arrows point to specific elements:

- Favoritos** (blue arrow) points to the 'Favoritos' folder in the sidebar menu.
- Menu SAP** (green arrow) points to the 'Menu SAP' folder in the sidebar menu.
- Menu Usuario** (red arrow) points to the 'WebClient-UI-Framework' folder in the sidebar menu.
- Roles** (yellow arrow) points to the 'Crear rol' button in the top toolbar.

The sidebar menu structure is as follows:

- Favoritos
- Menu SAP
 - Oficina
 - Componentes multiplicaciones
 - Logística
 - Finanzas
 - Recursos Humanos
 - Sistemas info
 - Herramientas
 - WebClient-UI-Framework

The main banner area features a colorful geometric design and the text:

MICHOACÁN

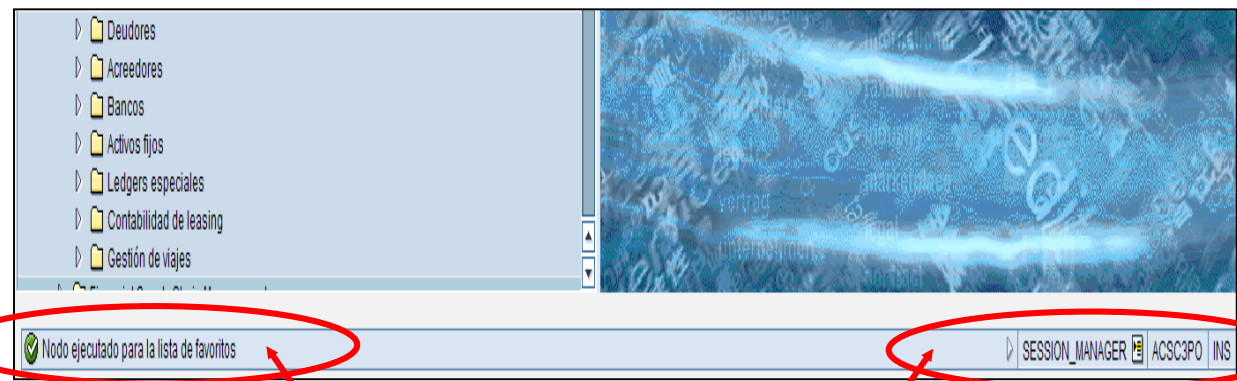
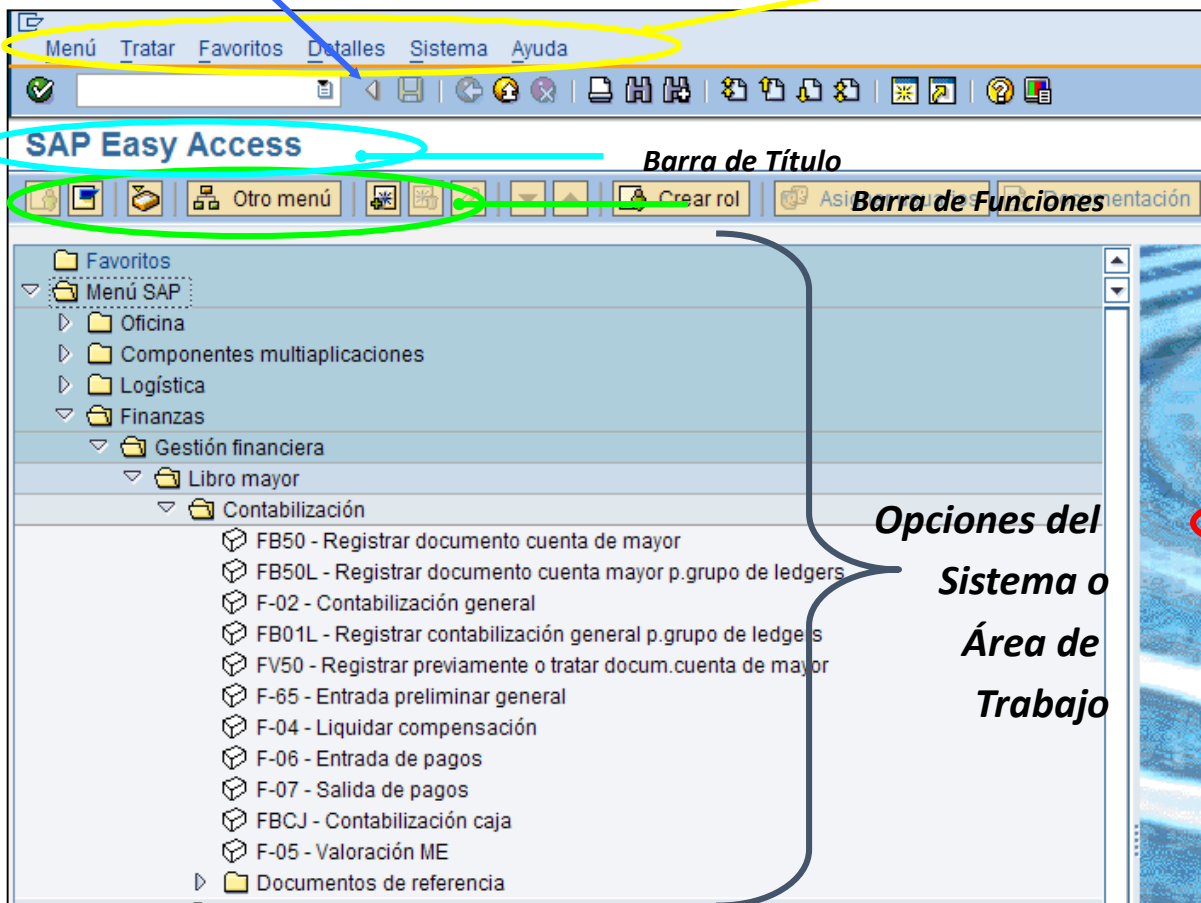
Está en ti

At the bottom of the screen, there is a status bar with the SAP logo and the text: TRD (1) 110 | GEMECCTRD | INS |

Introducción SAP – Barra de Información

Cuadro de comandos

Barra Menú












Barra de Mensajes

Barra de Estatus

Introducción SAP – Barra de Herramientas



Campo de Comandos

<u>Enter</u>		
Salvar		
Back	CTR - S	
Finalizar	F3	
Cancelar	Shift – F3	
Entradas Posibles	F12	
Ayuda	F4	
<u>Scroll</u>	F1	
Impresión/ <u>Busqueda</u>		

Introducción SAP – Barra de Herramientas

The screenshot displays the SAP Easy Access web interface. At the top, a toolbar contains various icons for navigation and actions. Two arrows point to specific icons in this toolbar: one to a star icon labeled "Nuevo Modo" and another to a question mark icon labeled "Ayuda". Below the toolbar, the main content area shows a list of favorites on the left and a large graphic on the right that reads "MICHOACÁN — Está en ti —". The bottom status bar shows the SAP logo, a dropdown menu with "TRD (6) 110", and other system information.

SAP Easy Access

- ★ FPG7M - Verif.documentos CO-
- ★ FPT1 - Verificar tablas de totale
- ★ FPO4P - Lista PA en fecha clavi
- ★ FPO4 - Evaluación partidas
- ★ FMCABILLI - Cálculo impuestos
- ★ FKKINV_REV_S - Anulación indi
- ★ FKKINV_MON - Análisis pool de
- ★ FKKINVBILL_DISP - Visualizar de
- ★ NWBC - Iniciar NWBC
- ★ SNOTE - Note Assistant de SA
- ★ ZFITR_IMP_POLIZAS - mpresión
- ★ ZTRM_POLIZA_V1 - Generación
- ★ ZFMTR_CONTA - ESTADO DEL
- ★ FMRP_RW_BUDCON - Report u
- ★ SEU_INT - Browser de Reposito
- ★ FPCODU - Reclamación correspo
- ★ SBWP - SAP Business Workplac
- ★ ZFPCNV - Convenios de pago
- ★ SP02 - Visualizar órdenes SPOC
- ★ SP01 - Control de salida

MICHOACÁN
— Está en ti —

SAP | TRD (6) 110 | GEMECCTRD | INS



armoniza


Transparencia para la rendición de cuentas



Tema **RIF** (Régimen de Incorporación Fiscal) y
Diferentes del RIF

Cargas de archivos del SAT

Sistema Ayuda




Carga de Archivos TXT


Tipo de Carga

☒ RIF ☐ Diferentes de RIF

Carga de Archivos al Servidor


Archivo:



 Cargar


Obligaciones

Archivo:

 Cargar


Fundamentaciones

Archivo:

 Cargar

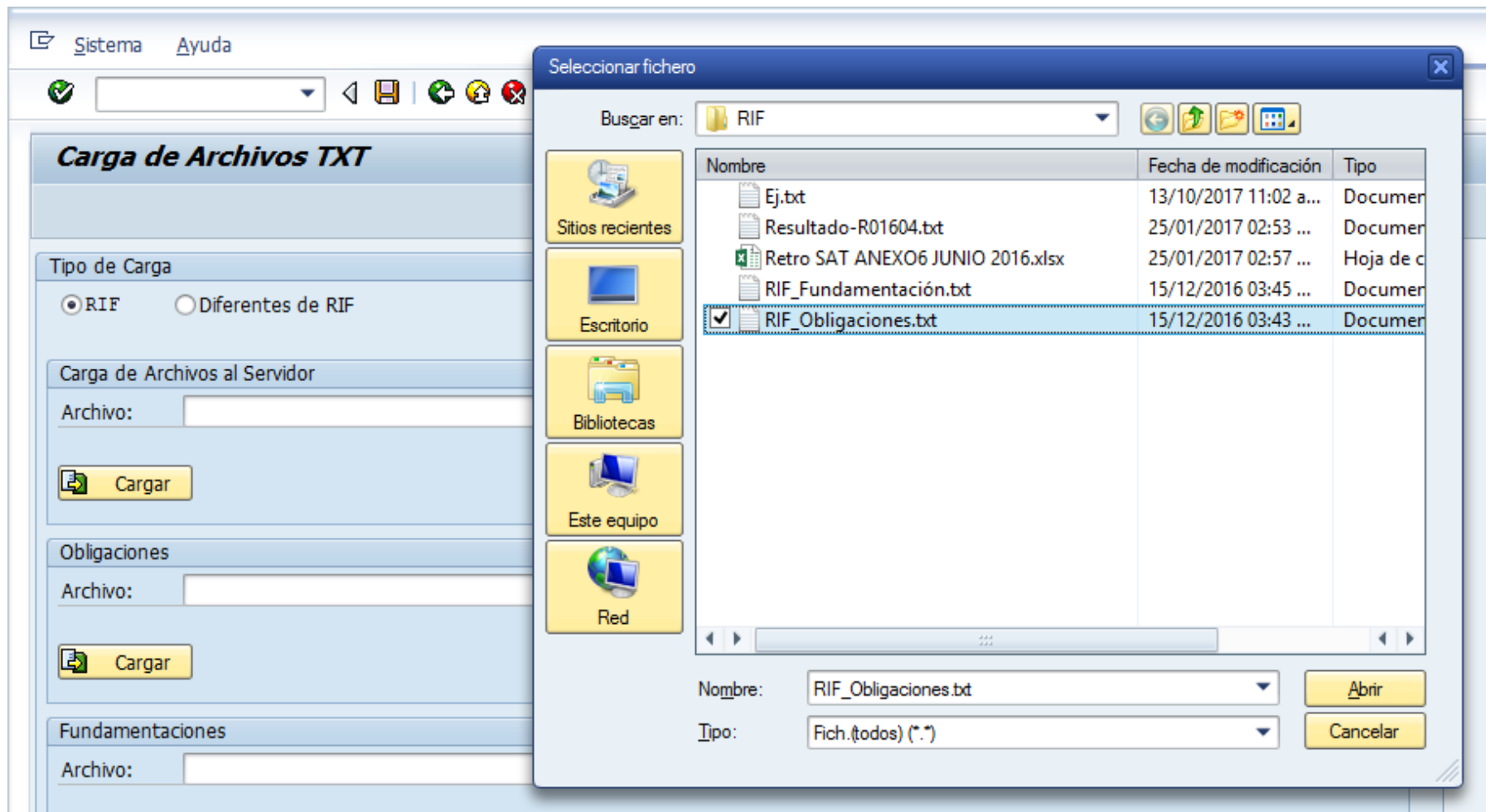
Casos de Seguimiento

Remesa:

 Generar

Transacción:
ZCTTR_SAT

Cargas de archivos del SAT




Transacción:
ZCTTR_SAT

Cargas de archivos del SAT

Transacción:
ZCTTR_SAT

Sistema Ayuda



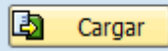
Carga de Archivos TXT

Tipo de Carga

☒ RIF ☐ Diferentes de RIF

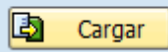
Carga de Archivos al Servidor

Archivo:

 Cargar

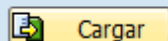
Obligaciones

Archivo:

 Cargar

Fundamentaciones

Archivo:

 Cargar

Cargas de archivos del SAT

Transacción:
ZCTTR_SAT

Sistema Ayuda

Carga de Archivos TXT

Tipo de Carga
☒ RIF ☐ Diferentes de RIF

Carga de Archivos al Servidor
 Archivo:

Obligaciones
 Archivo:

Fundamentaciones
 Archivo:

Casos de Seguimiento
 Remesa:

Seleccionar fichero

Buscar en: RIF

Nombre	Fecha de modificación	Tipo
Ej.txt	13/10/2017 11:02 a...	Documen
Resultado-R01604.txt	25/01/2017 02:53 ...	Documen
Retro SAT ANEXO6 JUNIO 2016.xlsx	25/01/2017 02:57 ...	Hoja de c
<input checked="" type="checkbox"/> RIF_Fundamentación.txt	15/12/2016 03:45 ...	Documen
RIF_Obligaciones.txt	15/12/2016 03:43 ...	Documen



Nombre: RIF_Fundamentación.txt

Tipo: Fich.(todos) (*.*)

Cargas de archivos del SAT

Transacción:
ZCTTR_SAT

Sistema Ayuda


Carga de Archivos TXT

Tipo de Carga

☒ RIF ☐ Diferentes de RIF


Carga de Archivos al Servidor

Archivo:

 Cargar


Obligaciones

Archivo:

 Cargar

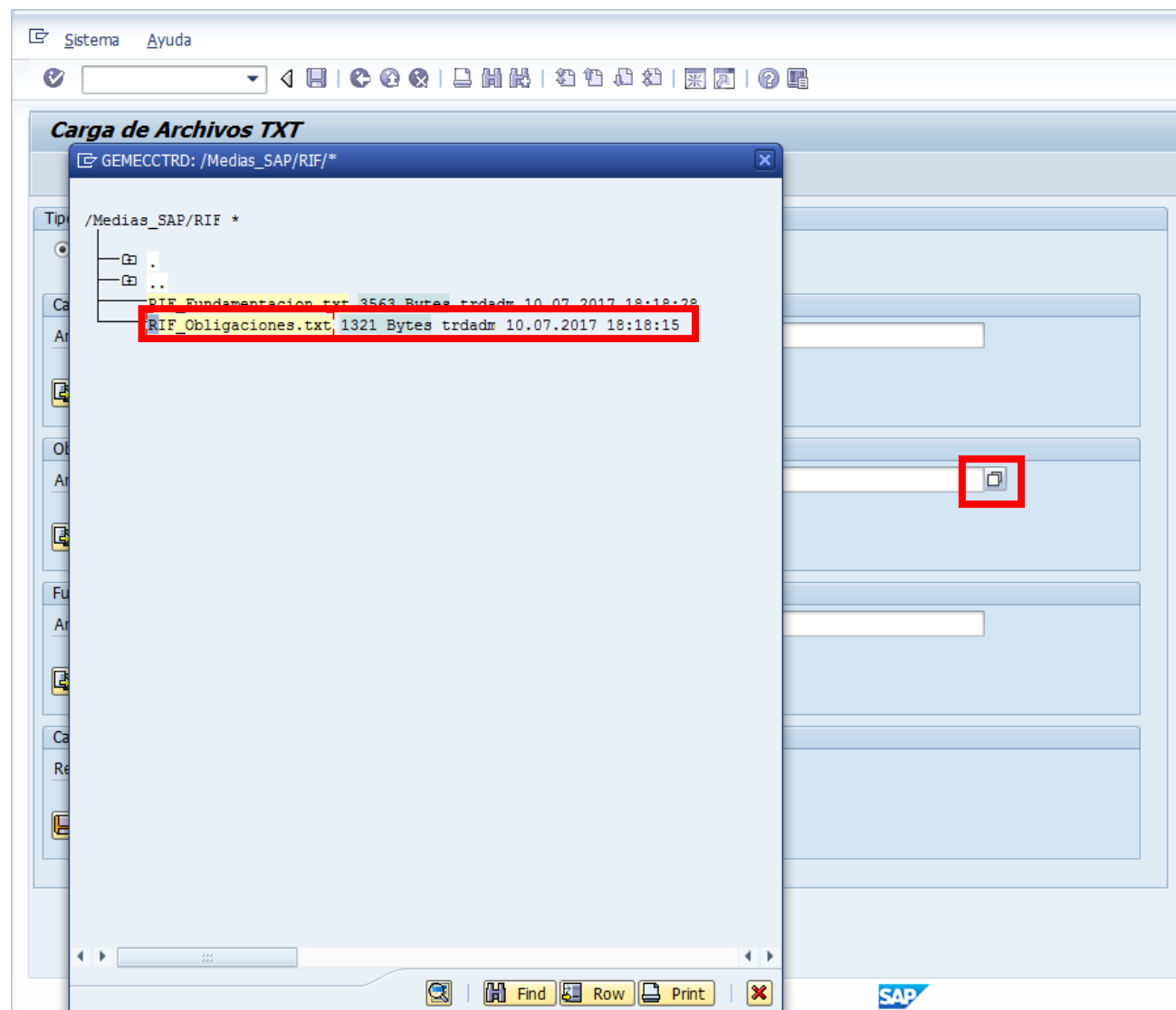
Fundamentaciones

Archivo:

 Cargar



Cargas de archivos del SAT

Transacción:
ZCTTR_SAT



Cargas de archivos del SAT

Sistema Ayuda


Carga de Archivos TXT

Tipo de Carga


☒ RIF ☐ Diferentes de RIF


Carga de Archivos al Servidor

Archivo:

 Cargar

Obligaciones

Archivo: 

 Cargar

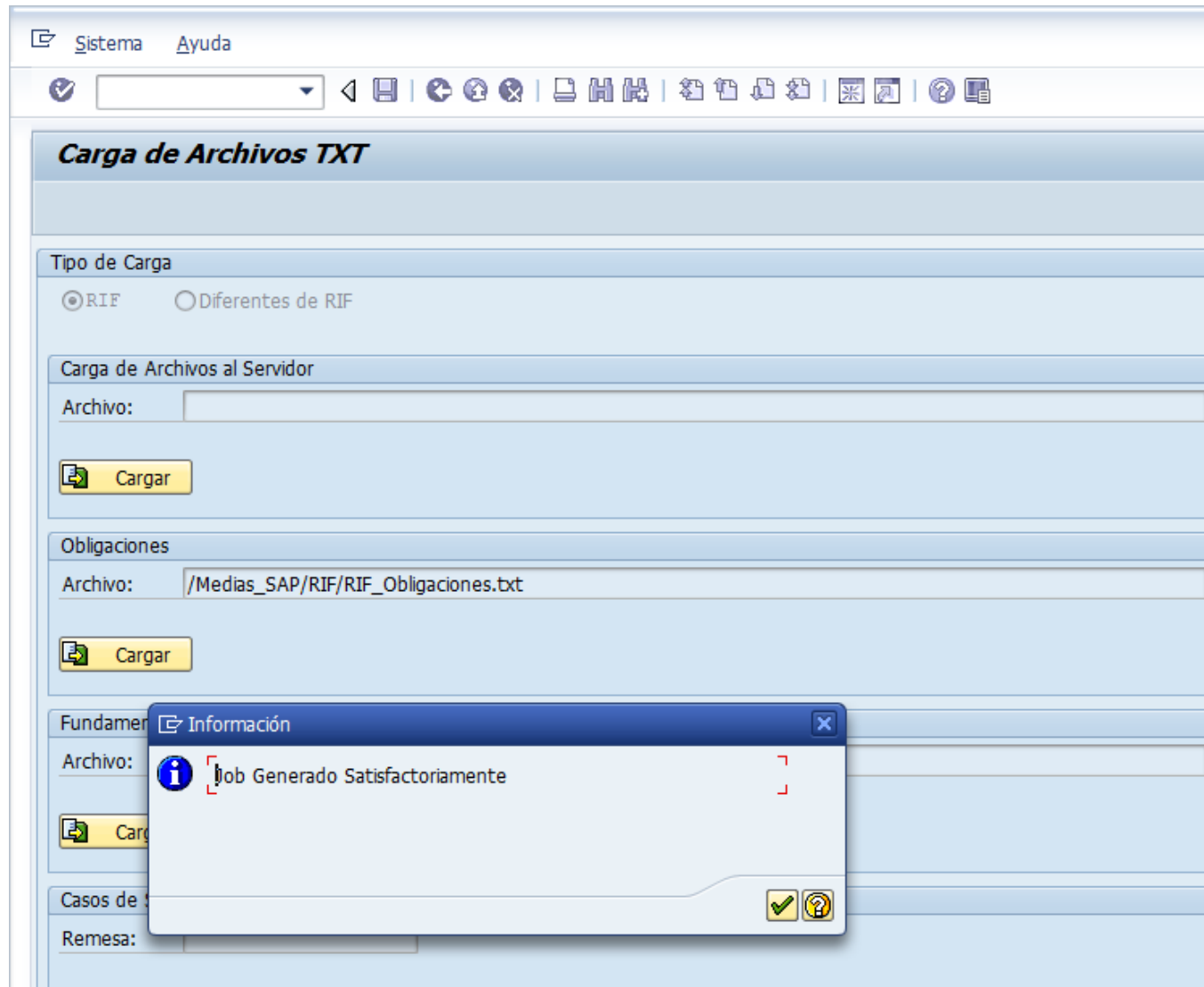
Fundamentaciones

Archivo:

Transacción:
ZCTTR_SAT


Cargas de archivos del SAT


Transacción:
ZCTTR_SAT




Carga de Archivos TXT




Tipo de Carga
☒ RIF ☐ Diferentes de RIF

Carga de Archivos al Servidor
Archivo:
 Cargar

Obligaciones
Archivo:
 Cargar

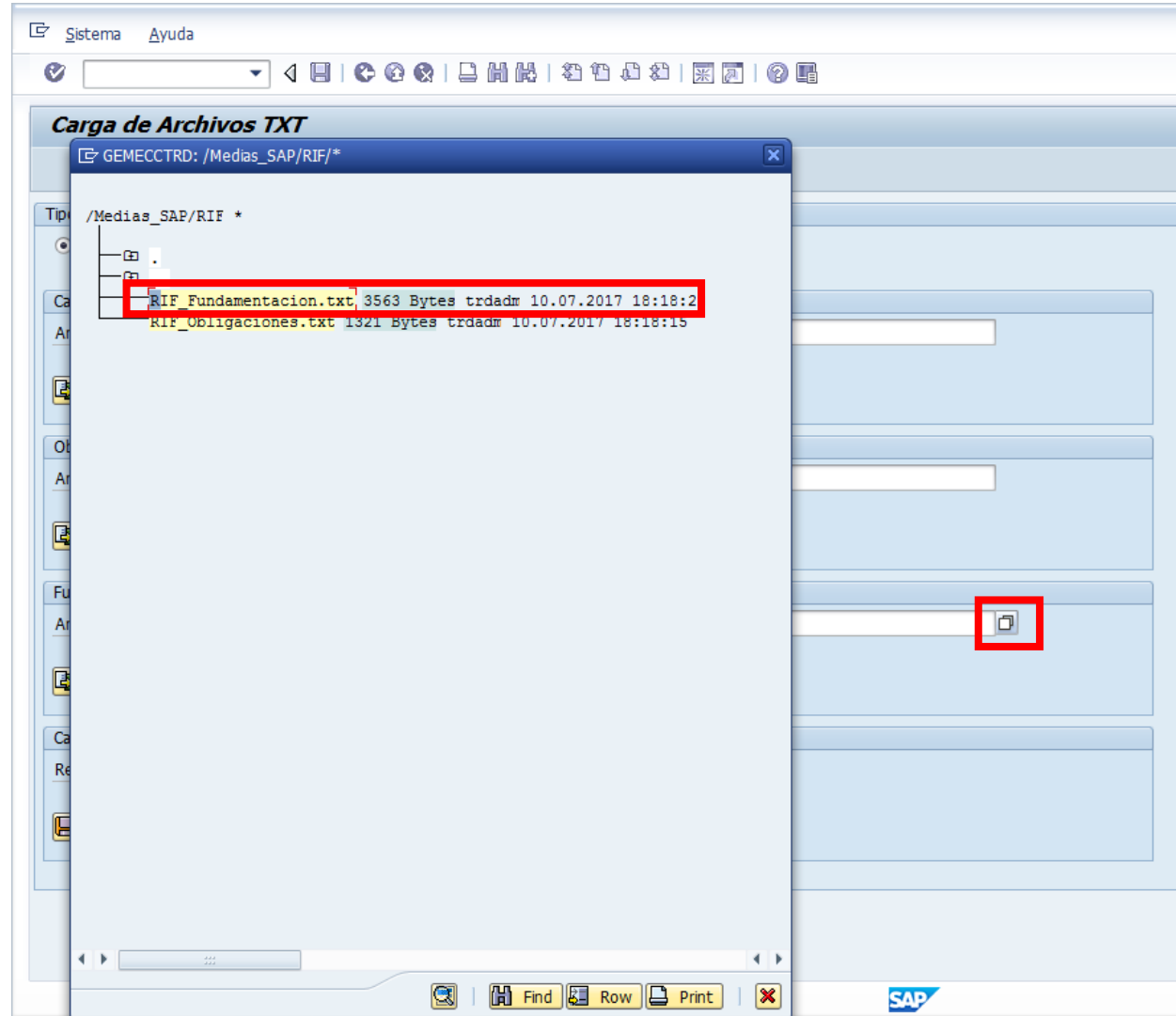
Fundamentos
Archivo:
 Cargar

Casos de Remesa:

Información
 Job Generado Satisfactoriamente
 

Cargas de archivos del SAT


Transacción:
ZCTTR_SAT



Cargas de archivos del SAT

Transacción:
ZCTTR_SAT

Sistema Ayuda




Carga de Archivos TXT

Tipo de Carga

☒ RIF ☐ Diferentes de RIF


Carga de Archivos al Servidor

Archivo:


 Cargar


Obligaciones

Archivo:

 Cargar


Fundamentaciones

Archivo: 

 Cargar

Casos de Seguimiento

Remesa:

 Generar


Transacción:
ZCTTR_SAT



Cargas de archivos del SAT


Transacción:
ZCTTR_SAT


Sistema Ayuda





Carga de Archivos TXT

Tipo de Carga
☒ RIF ☐ Diferentes de RIF

Carga de Archivos al Servidor
Archivo:
 Cargar

Obligaciones
Archivo:
 Cargar

Fundamentaciones
Archivo:
 Cargar

Casos de Seguimiento
Remesa:
 Generar

Cargas de archivos del SAT

Transacción:
ZCTTR_SAT

Sistema Ayuda

✓ [dropdown] [icons]

Carga de Archivos TXT

Tipo de Carga
☒ RIF ☐ Diferentes de RIF

Carga de Archivos al Servidor
Archivo: [input]
[Cargar]

Obligaciones
Archivo: [input]
[Cargar]

Fundamen [Información] [X]
Archivo: [input]
[Cargar]

Casos de [input]
Remesa: [RIF-NOVI7]
[Generar]

[i] Job Generado Satisfactoriamente

✓ ?

Búsqueda de Casos de Seguimiento

Transacción:
ZCTTR_BUSCAR_CASOS

Sistema Ayuda

Búsqueda de Casos de Seguimiento

Campos de Búsqueda

Tipo de Obligación	<input type="text"/>	Clave del Contribuyente	<input type="text"/>
Oficina Recaudadora	SIN OFICINA	Estatus	<input type="text"/>
Objeto de Contrato	<input type="text"/>	Tipo de Fecha	<input type="text"/>
Número de Caso	<input type="text"/>	Fecha	<input type="text"/> a <input type="text"/>
Remesa	RIF-NOV17	Número de Resultados	100

Resultado

ID Caso	Contribuyente	Estatus	Fecha Gen.	Tipo de Obligación	Oficina Re	Obj. Contr	Creado por

Búsqueda de Casos de Seguimiento

Transacción:
ZCTTR_BUSCAR_CASOS

Sistema Ayuda

Búsqueda de Casos de Seguimiento

Campos de Búsqueda

Tipo de Obligación
 Oficina Recaudadora
 Objeto de Contrato
 Número de Caso
 Remesa
 Clave del Contribuyente
 Estatus
 Tipo de Fecha
 Fecha a
 Número de Resultados

Resultado

Lista de Resultados: 000005 Casos Encontrados

ID Caso	Contribuyente	Estatus	Fecha Gen.	Tipo de Obligación	Oficina Re	Obj. Contr	Creado por
<u>4000000967</u>	JORGE HUMBERTO LEON RODRIGUEZ	OMISO	29.11.2017	RIF	MORELIA	110000365	ADVRCADENA
<u>4000000968</u>	HECTOR LOPEZ CUE	OMISO	29.11.2017	RIF	MORELIA	110000366	ADVRCADENA
<u>4000000969</u>	JOSE RAMON LOPEZ HERNANDEZ	OMISO	29.11.2017	RIF	MORELIA	110000367	ADVRCADENA
<u>4000000970</u>	JOSE ESTEBAN LUNA RANGEL	OMISO	29.11.2017	RIF	MORELIA	110000368	ADVRCADENA
<u>4000000971</u>	LAURA LUNA RAMIREZ	OMISO	29.11.2017	RIF	MORELIA	110000369	ADVRCADENA

Transacción:
ZCTTR_ASIGNOTIF



Generar Archivos PDFs

Transacción:
ZCTTR_CASOS_PDF

Sistema Ayuda

Envío de casos a PDF

Campos de Búsqueda

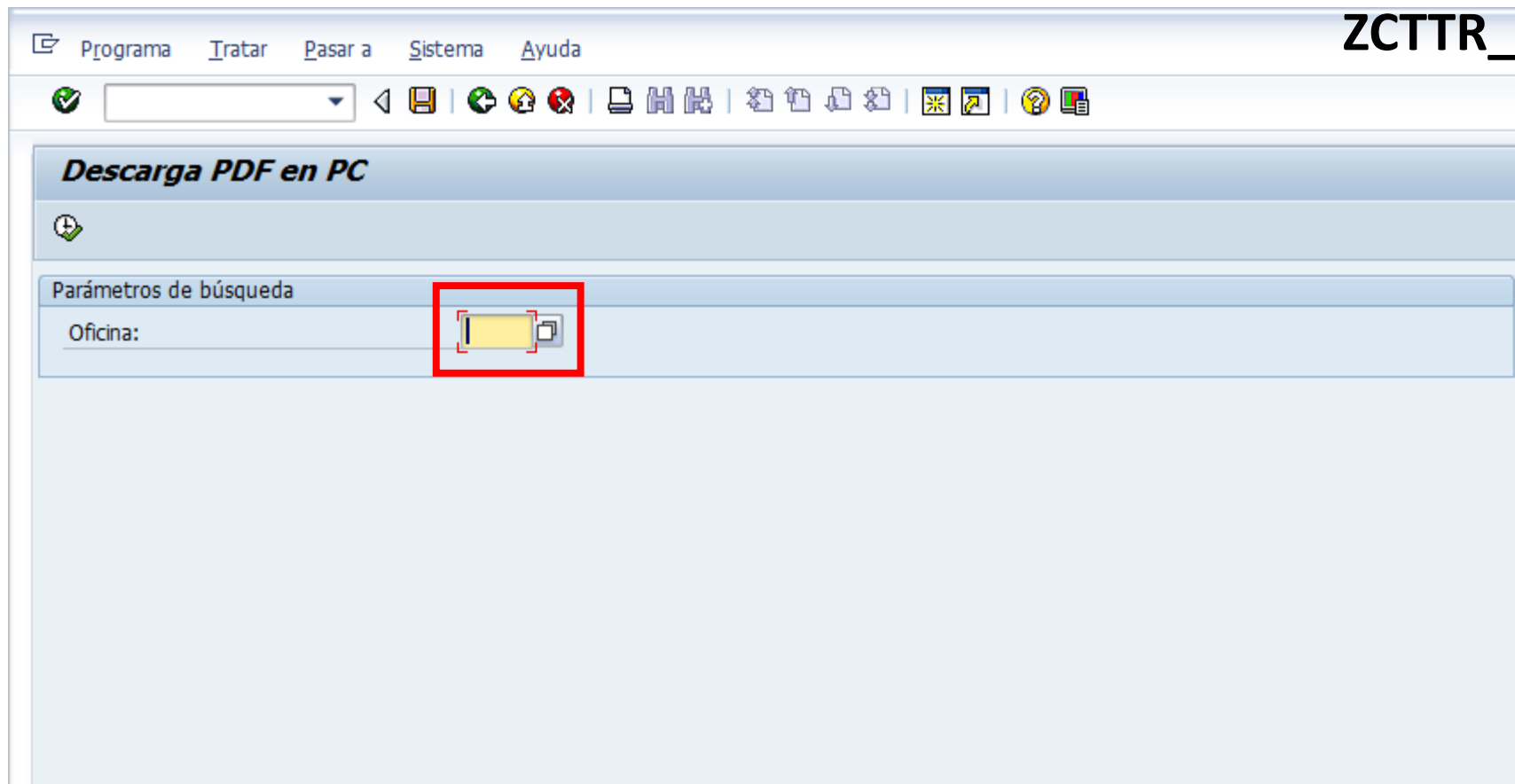
Estatus de generación	<input type="text"/>	Estatus	<input type="text"/>
Oficina recaudadora	SIN OFICINA	Número de caso	<input type="text"/>
Notificador	<input type="text"/>	Fecha de Generación	<input type="text"/>
Tipo de obligacion	<input type="text"/>	Cant. max. aciertos	100

Resultado

No de Caso	Contribuyente	Notificador	Estatus	Tipo de Obligación	Fecha de generación
------------	---------------	-------------	---------	--------------------	---------------------

Descargar Archivos PDFs

Transacción:
ZCTTR_DESCARGA_PDF



Programa Tratar Pasara Sistema Ayuda

Descarga PDF en PC

Parámetros de búsqueda

Oficina:

Actualización de Casos de Seguimiento

Transacción:
ZCTTR_BUSCAR_CASOS

Sistema Ayuda

Búsqueda de Casos de Seguimiento

Campos de Búsqueda

Tipo de Obligación
 Oficina Recaudadora SIN OFICINA
 Objeto de Contrato
 Número de Caso
 Remesa RIF-NOV17

Clave del Contribuyente
 Estatus
 Tipo de Fecha
 Fecha a

Número de Resultados 100

Resultado

Lista de Resultados: 000005 Casos Encontrados

ID Caso	Contribuyente	Estatus	Fecha Gen.	Tipo de Obligación	Oficina Re	Obj. Contr	Creado por
<u>4000000967</u>	JORGE HUMBERTO LEON RODRIGUEZ	OMISO	29.11.2017	RIF	MORELIA	110000365	ADVRCADENA
<u>4000000968</u>	HECTOR LOPEZ CUE	OMISO	29.11.2017	RIF	MORELIA	110000366	ADVRCADENA
<u>4000000969</u>	JOSE RAMON LOPEZ HERNANDEZ	OMISO	29.11.2017	RIF	MORELIA	110000367	ADVRCADENA
<u>4000000970</u>	JOSE ESTEBAN LUNA RANGEL	OMISO	29.11.2017	RIF	MORELIA	110000368	ADVRCADENA
<u>4000000971</u>	LAURA LUNA RAMIREZ	OMISO	29.11.2017	RIF	MORELIA	110000369	ADVRCADENA



armoniza

Transparencia para la rendición de cuentas

Fin del curso

¡GRACIAS POR TU PARTICIPACIÓN!