

FIDEICOMISO PARA EL FOMENTO Y PROMOCION DE LA ACTIVIDAD TURISTICA

Estado Analítico de Ingresos
Del 1 de Enero al 31 de Diciembre 2019
(Cifras en pesos)

Fuente del Ingreso	Ingresos Estimados	Ampliaciones y Reducciones	Ingresos Modificados	Ingresos Devengados	Ingresos Recaudados	Avance de Recaudación	Ingresos Excedentes
INGRESOS Y OTROS BENEFICIOS							
Ingresos de Gestión							
Impuestos	23,100,000	-	23,100,000	38,952,679	38,952,679	168.63%	0
Impuesto sobre Servicios de Hospedaje (2018)	23,100,000	-	23,100,000	38,952,679	38,952,679	168.63%	0
Impuesto sobre Servicios de Hospedaje	600,000		600,000				
Otros Ingresos y Beneficios	22,500,000	-	22,500,000	38,952,679	38,952,679	173.12%	0
Ingresos Financieros	360,000	741,954	1,101,954	1,101,954	1,101,954	100.00%	0
Intereses Ganados de Valores, Bonos y Otros	360,000	741,954	1,101,954	1,101,954	1,101,954	100.00%	0
Otros Ingresos Financieros	360,000	741,954	1,101,954	1,101,954	1,101,954		
Saldos a favor	-		-			0.00%	0
Total Ingresos y Otros Beneficios	23,460,000	741,954	24,201,954	40,054,633	40,054,633	165.50%	0

Elaboró:



C. P. María Guadalupe Arévalo Lobato
Céd. Prof. 1007413

Autorizó:



L. C. I. Claudia Chávez López
Secretaria Técnica

Bajo protesta de decir verdad declaramos que los Estados Financieros y sus notas, son razonablemente correctos y son responsabilidad del emisor

FIDEICOMISO PARA EL FOMENTO Y PROMOCION DE LA ACTIVIDAD TURISTICA

Estado Analítico del Ejercicio del Presupuesto de Egresos por Capítulo del Gasto
Del 1 de Enero al 31 de Diciembre de 2019
(Cifras en pesos)

Ejercicio del Presupuesto		Egresos Aprobado	Ampliaciones / Reducciones	Egresos Modificado 3=(1+2)	Egresos Comprometido	Egresos Devengado	Egresos Ejercido	Egresos Pagado	Subejercicio
Capítulo del Gasto									
1000	Servicios Personales		2	3=(1+2)	4	5	6	7	8
2000	Materiales y Suministros								
3000	Servicios Generales	42,138,617	194,480	194,480	194,480	194,480	194,480	194,480	0
4000	Transferencias, Asignaciones, Subsidios y Otras Ayudas		21,120	42,159,737	18,659,452	18,659,452	18,659,452	18,655,102	23,500,285
6000	Inversión Pública	30,000	30,000	0	-	-	-	-	0
TOTAL		42,168,617	245,600	42,354,217	18,853,932	18,853,932	18,853,932	18,849,582	23,500,285

4621278

Elaboro:



C. P. Maria Guadalupe Arévalo Lobato
Céd. Prof. 1007413

Autorizó:



L.C.I. Claudia Chávez López
Secretaria Técnica

Bajo protesta de decir verdad declaramos que los Estados Financieros y sus notas, son razonablemente correctos y son responsabilidad del emisor


FIDEICOMISO PARA EL FOMENTO Y PROMOCION DE LA ACTIVIDAD TURISTICA

ESTADO ANALITICO DEL EJERCICIO DEL PRESUPUESTO DE EGRESOS CLASIFICACION POR OBJETO DEL GASTO (CAPITULO Y CONCEPTO) DEL 01 DE ENERO AL 31 DE DICIEMBRE DE 2019

(CIFRAS EN PESOS)


Egresos							
Capitulo	Concepto	Aprobado	Ampliaciones/ (Reducciones)	Modificado	Devengado	Pagado	Subejercicio
		1	2	3=(1+2)	4	5	6=(3-4)
2000	Materiales y Suministros						
2201	Materiales y Útiles de Impresión	0	194,480	194,480	194,480	194,480	
3000	Servicios Generales						
3200	Arrendamiento de edificios y locales	800,000	11,345	811,345	811,345	811,345	0
3300	Servicios Profesionales, Científicos, Técnicos y Otros Servicios	11,759,966		11,759,966	2,915,832	2,911,482	8,844,134
3600	Servicios de Comunicación Social y Publicidad	28,578,651	-5,896,532	22,682,119	11,195,760	11,195,760	11,486,359
3700	Servicios de Traslado y Viáticos	0	0	0	0	0	0
3800	Servicios Oficiales	1,000,000	4,964,369	5,964,369	3,736,515	3,736,515	2,227,854
6200	Obra Pública en Bienes Propios	30,000	30,000	0	0	0	0
Total Capitulo 3000		42,168,617	-696,338	41,412,279	18,853,932	18,849,582	22,558,347
TOTAL DEL GASTO		42,168,617	-696,338	41,412,279	18,853,932	18,849,582	22,558,347

Elaboro:



C. P. María Guadalupe Arévalo Lobato
I. Prof. 1007413

Autorizó:



L.C.I. Claudia Chávez López
Secretaría Técnica

Bajo protesta de decir verdad declaramos que los Estados Financieros y sus notas, son razonablemente correctos y son

FIDEICOMISO PARA EL FOMENTO Y PROMOCION DE LA ACTIVIDAD TURISTICA

ESTADO ANALITICO DEL EJERCICIO DEL PRESUPUESTO DE EGRESOS CLASIFICACION ECONOMICA (POR TIPO DE GASTO) DEL 01 DE ENERO AL 31 DE DICIEMBRE 2019

(CIFRAS EN PESOS)

Concepto	Aprobado	Ampliaciones/ (Reducciones)	Modificado	Devengado	Pagado	Subejercicio
	1	2	3=(1+2)	4	5	6=(3-4)
Gasto Corriente	42,168,617	-696,338	41,472,279	18,853,932	18,849,582	22,618,347
Gasto de Capital	0	0	0	0	0	0
TOTAL DEL GASTO	42,168,617	-696,338	41,472,279	18,853,932	18,849,582	22,618,347

Elaboro:



C. P. María Guadalupe Arévalo Lobato
Céd. Prof. 1007413

Autorizó:



L.C.I. Claudia Chávez López
Secretaría Técnica


Bajo protesta de decir verdad declaramos que los Estados Financieros y sus notas, son razonablemente correctos y son responsabilidad del emisor

FIDEICOMISO PARA EL FOMENTO Y PROMOCION DE LA ACTIVIDAD TURISTICA

Conciliacion entre los Egresos Presupuestarios y Contables Del 1o. de Enero al 31 de Diciembre 2019 (Cifras en pesos)


1. Total de egresos (presupuestarios)		18,853,932
2. Menos egresos presupuestarios no contables		-
	Mobiliario y equipo de administración	-
	Mobiliario y equipo educacional y recreativo	-
	Equipo e instrumental médico y de laboratorio	-
	Vehículos y equipo de transporte	-
	Equipo de defensa y seguridad	-
	Maquinaria, otros equipos y herramientas	-
	Activos biológicos	-
	Bienes inmuebles	-
	Activos intangibles	-
	Obra pública en bienes propios	-
	Acciones y participaciones de capital	-
	Compra de títulos y valores	-
	Inversiones en fideicomisos, mandatos y otros análogos	-
	Provisiones para contingencias y otras erogaciones especiales	-
	Amortización de la deuda pública	-
	Adeudos de ejercicios fiscales anteriores (ADEFAS)	-
Otros Egresos Presupuestales No Contables		-
3. Más gastos contables no presupuestales		-
	Estimaciones, depreciaciones, deterioros, obsolescencia y amortizaciones	-
	Provisiones	-
	Disminución de inventarios	-
	Aumento por insuficiencia de estimaciones por pérdida o deterioro u obsolescencia	-
	Aumento por insuficiencia de provisiones	-
	Otros Gastos	-
Otros Gastos Contables No Presupuestales		-
4. Total de Gasto Contable		18,853,932

Elaboró:



C. P. María Guadalupe Arévalo Lobato
Ced. Prof. 1007413

Autorizó:



L.C.I. Claudia Chávez López
Secretaria Técnica

Bajo protesta de decir verdad declaramos que los Estados Financieros y sus notas, son razonablemente correctos y son responsabilidad del emisor