



FIDEICOMISO TEATRO MARIANO MATAMOROS
MICHOACAN DE OCAMPO

Relación de Bienes que Componen su Patrimonio
Al 31/03/2022

TMM

Teatro Mariano Matamoros

Fecha y hora de Impresión 27/jul./2022 03:06 p. m.

Usu: supervisor
Rep: rptActivosConac2


Código	Descripción del Bien	Valor en Libros
5110100011-1	ARCHIVERO	\$1.00
5110100012-1	BOTIQUIN	\$1.00
5110100020-1	ESTANTE	\$7,569.14
5110100020-2	ESTANTE	\$7,569.14
5110100016-1	LIBRERO	\$2,071.37
5110100022-1	MESA DE TRABAJO DE MADERA	\$1.00
5110100017-1	MESA DE TRABAJO PLEGABLE	\$918.03
5110100017-2	MESA DE TRABAJO PLEGABLE	\$918.03
5110100015-1	MÓDULO DE TRABAJO COMPARTIDO	\$1.00
5110100015-2	MÓDULO DE TRABAJO COMPARTIDO	\$1.00
5110100015-3	MÓDULO DE TRABAJO COMPARTIDO	\$1.00
5110100015-4	MÓDULO DE TRABAJO COMPARTIDO	\$1.00
5110100013-1	PORTATECLADO ARTICULADO	\$1.00
5110100021-1	RACK	\$9,643.14
5110100021-2	RACK	\$9,643.14
5110100018-11	SILLA PLEGABLE	\$239.34
5110100018-12	SILLA PLEGABLE	\$239.34
5110100018-13	SILLA PLEGABLE	\$239.34
5110100018-14	SILLA PLEGABLE	\$239.34
5110100018-15	SILLA PLEGABLE	\$239.34
5110100018-16	SILLA PLEGABLE	\$239.34
5110100018-5	SILLA PLEGABLE	\$239.34
5110100018-6	SILLA PLEGABLE	\$239.34
5110100018-7	SILLA PLEGABLE	\$239.34
5110100018-8	SILLA PLEGABLE	\$239.34
5110100018-9	SILLA PLEGABLE	\$239.34

Relación de Bienes que Componen su Patrimonio
Al 31/03/2022

Fecha y hora de Impresión 27/jul./2022 03:06 p. m.

Usu: supervisor
Rep: rptActivosConac2

Código	Descripción del Bien	Valor en Libros
5110100018-10	SILLA PLEGABLE	\$239.34
5110100018-1	SILLA PLEGABLE	\$239.34
5110100018-2	SILLA PLEGABLE	\$239.34
5110100018-3	SILLA PLEGABLE	\$239.34
5110100018-4	SILLA PLEGABLE	\$239.34
5110100014-3	SILLA SECRETARIAL BÁSICA	\$1.00
5110100014-4	SILLA SECRETARIAL BÁSICA	\$1.00
5110100014-1	SILLA SECRETARIAL BÁSICA	\$1.00
5110100014-2	SILLA SECRETARIAL BÁSICA	\$1.00
5120100002-1	CATRE CON COLCHONETA	\$1.00
5150100014-1	CABLE BLK	\$1.00
5150100004-1	Computadora	\$1.00
5150100004-4	COMPUTADORA DE ESCRITORIO	\$1.00
5150100004-5	COMPUTADORA DE ESCRITORIO	\$1.00
5150100004-2	COMPUTADORA DE ESCRITORIO	\$1.00
5150100004-3	COMPUTADORA DE ESCRITORIO	\$1.00
5150100004-6	COMPUTADORA DE ESCRITORIO	\$1.00
5150100004-7	COMPUTADORA DE ESCRITORIO	\$1.00
5150100004-8	COMPUTADORA DE ESCRITORIO	\$1.00
5150100013-1	COMPUTADORA PORTÁTIL	\$1.00
5150100003-1	DISCO DURO EXTERNO	\$1.00
5150100005-1	DISCO DURO INTERNO	\$1.00
5150100011-2	ESCANNER	\$1.00
5150100011-1	ESCANNER	\$1.00
5150100012-1	IMPRESORA	\$1.00
5150100012-2	IMPRESORA	\$1.00





FIDEICOMISO TEATRO MARIANO MATAMOROS
MICHHOACAN DE OCAMPO

Relación de Bienes que Componen su Patrimonio

Al 31/03/2022

Usu: supervisor
Rep: rptActivosConac2

TMM


Teatro Mariano Matamoros

Fecha y 27/jul./2022

hora de Impresión 03:06 p. m.

Código	Descripción del Bien	Valor en Libros
5150100012-3	IMPRESORA	\$1.00
5150100012-5	IMPRESORA	\$1.00
5150100012-6	IMPRESORA	\$1.00
5150100012-4	IMPRESORA	\$1.00
5150100010-1	LAPTOP	\$1.00
5150100008-1	MEMORIA USB	\$1.00
5150100008-2	MEMORIA USB	\$1.00
5150100015-1	MOUSE INALÁMBRICO	\$1.00
5150100009-6	NO BREAK	\$1.00
5150100009-7	NO BREAK	\$1.00
5150100009-8	NO BREAK	\$1.00
5150100009-9	NO BREAK	\$1.00
5150100009-1	NO BREAK	\$1.00
5150100009-2	NO BREAK	\$1.00
5150100009-3	NO BREAK	\$1.00
5150100009-4	NO BREAK	\$0.00
5150100009-5	NO BREAK	\$1.00
5150100006-1	PLOTTER	\$1.00
5150100016-1	TABLET	\$1.00
5150100007-1	TARJETA DE RED	\$1.00
5150100007-2	TARJETA DE RED	\$1.00
5150100007-3	TARJETA DE RED	\$1.00
5150100007-4	TARJETA DE RED	\$1.00
5190100031-1	CAFETERA	\$1.00
5190100024-2	CAJA FUERTE	\$1.00
5190100024-1	CAJA FUERTE	\$1.00

Código	Descripción del Bien	Valor en Libros
5190100027-1	CALEFACTOR	\$1.00
5190100027-2	CALEFACTOR	\$1.00
5190100027-4	CALEFACTOR	\$1.00
5190100027-5	CALEFACTOR	\$1.00
5190100027-3	CALEFACTOR	\$1.00
5190100032-1	EXTRACTOR DE AIRE	\$1.00
5190100025-1	FRIGOBAR	\$1.00
5190100026-1	HORNO DE MICROONDAS	\$1.00
5190100029-2	SISTEMA DE ALARMA	\$1.00
5190100029-3	SISTEMA DE ALARMA	\$1.00
5190100029-4	SISTEMA DE ALARMA	\$1.00
5190100029-5	SISTEMA DE ALARMA	\$1.00
5190100029-1	SISTEMA DE ALARMA	\$1.00
5190100029-6	SISTEMA DE ALARMA	\$1.00
5190100029-7	SISTEMA DE ALARMA	\$1.00
5190100030-1	TRITURADORA DE DOCUMENTOS	\$1.00
5190100028-1	VENTILADOR	\$1.00
5190100028-2	VENTILADOR	\$1.00
5190200002-1	VENTILADOR PORTATIL	\$1.00
5210100028-1	FOCO	\$1.00
5210100028-2	FOCO	\$1.00
5230100022-1	CAMARA FOTOGRAFICA DIGITAL	\$1.00
5230100078-2	VIDEOPROYECTOR	\$1.00
5230100078-1	VIDEOPROYECTOR	\$1.00
5290100004-1	BOCINA	\$1.00
5410400002-1	EXPRESS VAN	\$1.00





**FIDEICOMISO TEATRO MARIANO MATAMOROS
MICHOACAN DE OCAMPO**

Relación de Bienes que Componen su Patrimonio

Al 31/03/2022

TMM

Teatro Mariano Matamoros

Fecha y 27/jul./2022

hora de Impresión 03:06 p. m.

Usu: supervisor
Rep: rptActivosComac2


Código	Descripción del Bien	Valor en Libros
5690200002-1	EXTINTORES	\$1.00
5690200002-2	EXTINTORES	\$1.00
5690200002-3	EXTINTORES	\$1.00
5690200002-4	EXTINTORES	\$1.00
5690200002-5	EXTINTORES	\$1.00
5910100002-1	SISTEMA DE ESCANEO	\$1.00
5910100003-1	SISTEMA DE INVENTARIOS	\$1.00
5910100001-1	SOFTWARE	\$1.00
5970100002-1	Antivirus	\$1.00
5970100004-1	CUOTA ANUAL 2017 SAAACG.Net (FTMM 106769-7)	\$0.00
5970100005-1	CUOTA ANUAL 2017 SAAACG.Net (FTMM 1962)	\$0.00
5970100006-1	CUOTA ANUAL 2018 SAAACG.Net (FTMM 106769-7)	\$0.00
5970100007-1	CUOTA ANUAL 2018 SAAACG.Net (FTMM 1962)	\$0.00
5970100008-1	CUOTA ANUAL 2019 SAAACG.Net (FTMM 1962)	\$0.00
5970100003-1	SISTEMA DE CONTABILIDAD GUBERNAMENTAL SAAACG.Net.	\$1.00

Número Total de Bienes: 119 Total de Valor Libros: \$42,251.43

FIDEICOMISO TEATRO MARIANO MATAMOROS
Estado de Actividades
Del 1 de Enero al 31 de Marzo de 2022 y 2021
(Pesos)

Concepto	2022	2021	Concepto	2022	2021
INGRESOS Y OTROS BENEFICIOS			GASTOS Y OTRAS PÉRDIDAS		
Ingresos de la Gestión	0	0	Gastos de Funcionamiento	27,840	1,868,999
Impuestos	0	0	Servicios Personales	0	0
Cuotas y Aportaciones de Seguridad Social	0	0	Materiales y Suministros	0	0
Contribuciones de Mejoras	0	0	Servicios Generales	27,840	1,868,999
Derechos	0	0			
Productos	0	0	Transferencia, Asignaciones, Subsidios y Otras Ayudas	0	0
Aprovechamientos	0	0	Transferencias Internas y Asignaciones al Sector Público	0	0
Ingresos por Venta de Bienes y Prestación de Servicios	0	0	Transferencias al Resto del Sector Público	0	0
			Subsidios y Subvenciones	0	0
			Ayudas Sociales	0	0
Participaciones, Aportaciones, Convenios, Incentivos Derivados de la Colaboración Fiscal, Fondos Distintos de Aportaciones, Transferencias, Asignaciones, Subsidios y Subvenciones, y Pensiones y Jubilaciones	0	0	Pensiones y Jubilaciones	0	0
Participaciones, Aportaciones, Convenios, Incentivos Derivados de la Colaboración Fiscal, Fondos Distintos de Aportaciones	0	0	Transferencias a Fideicomisos, Mandatos y Contratos Análogos	0	0
Transferencias, Asignaciones, Subsidios y Subvenciones, y Pensiones y Jubilaciones	0	0	Transferencias a la Seguridad Social	0	0
			Donativos	0	0
Otros Ingresos y Beneficios	58,374	602,618	Transferencias al Exterior	0	0
Ingresos Financieros	58,374	602,618			
Incremento por Variación de Inventarios	0	0	Participaciones y Aportaciones	0	0
Disminución del Exceso de Estimaciones por Pérdida o Deterioro u Obsolescencia	0	0	Participaciones	0	0
Disminución del Exceso de Provisiones	0	0	Aportaciones	0	0
Otros Ingresos y Beneficios Varios	0	0	Convenios	0	0
Total de Ingresos y Otros Beneficios	58,374	602,618	Intereses, Comisiones y Otros Gastos de la Deuda Pública		
			Intereses de la Deuda Pública	0	0
			Comisiones de la Deuda Pública	0	0
			Gastos de la Deuda Pública	0	0
			Costo por Coberturas	0	0
			Apoyos Financieros	0	0
			Otros Gastos y Pérdidas Extraordinarias	1,423	15,204
			Estimaciones, Depreciaciones, Deterioros, Obsolescencia y Amortizaciones	1,423	15,204
			Provisiones	0	0
			Disminución de Inventarios	0	0
			Aumento por Insuficiencia de Estimaciones por Pérdida o Deterioro y Obsolescencia	0	0
			Aumento por Insuficiencia de Provisiones	0	0
			Otros Gastos	0	0
			Inversión Pública	0	0
			Inversión Pública no Capitalizable	0	0
			Total de Gastos y Otras Pérdidas	29,263	1,884,203
			Resultados del Ejercicio (Ahorro/Desahorro)	29,111	-1,281,585

Bajo protesta de decir verdad declaramos que los Estados Financieros y sus Notas son razonablemente correctos y responsabilidad del emisor




MIRA MÓNICA SALINAS MORA
SECRETARÍA TÉCNICA DEL COMITÉ TÉCNICO

FIDEICOMISO TEATRO MARIANO MATAMOROS
Estado de Situación Financiera
Al 31 de Marzo de 2022 y 2021
(Pesos)

CONCEPTO	2022	Año	2021	CONCEPTO	2022	Año	2021
ACTIVO				PASIVO			
Activo Circulante				Pasivo Circulante			
Efectivo y Equivalentes	4,870,475		3,186,678	Cuentas por Pagar a Corto Plazo	56,968,015		56,968,015
Derechos a Recibir Efectivo o Equivalentes	64,500,811		64,500,811	Documentos por Pagar a Corto Plazo	0		0
Derechos a Recibir Bienes o Servicios	0		0	Porción a Corto Plazo de la Deuda Pública a Largo Plazo	0		0
Inventarios	0		0	Títulos y Valores a Corto Plazo	0		0
Almacenes	0		0	Pasivos Diferidos a Corto Plazo	0		0
Estimación por Pérdida o Deterioro de Activos Circulantes	0		0	Fondos y Bienes de Terceros en Garantía y/o Administración a Corto Plazo	0		0
Otros Activos Circulantes	0		0	Provisiones a Corto Plazo	0		0
Total de Activos Circulantes	69,371,286		67,687,490	Total de Pasivos Circulantes	56,968,015		56,968,015
Activo No Circulante				Pasivo No Circulante			
Inversiones Financieras a Largo Plazo	0		0	Cuentas por Pagar a Largo Plazo	0		0
Derechos a Recibir Efectivo o Equivalentes a Largo Plazo	0		0	Documentos por Pagar a Largo Plazo	0		0
Bienes Inmuebles, Infraestructura y Construcciones en Proceso	143,933,387		143,933,387	Deuda Pública a Largo Plazo	0		0
Bienes Muebles	1,234,500		1,234,500	Pasivos Diferidos a Largo Plazo	0		0
Activos Intangibles	374,600		374,600	Fondos y Bienes de Terceros en Garantía y/o en Administración a Largo Plazo	0		0
Depreciación, Deterioro y Amortización Acumulada de Bienes	-1,588,387		-1,565,322	Provisiones a Largo Plazo	0		0
Activos Diferidos	0		0	Total de Pasivos No Circulantes	0		0
Estimación por Pérdida o Deterioro de Activos no Circulantes	0		0	Total del Pasivo	56,968,015		56,968,015
Otros Activos no Circulantes	0		0	HACIENDA PÚBLICA/ PATRIMONIO			
Total de Activos No Circulantes	143,934,100		143,977,165	Hacienda Pública/Patrimonio Contribuido			
Total del Activo	213,325,386		211,664,654	Aportaciones	253,983,329		253,983,329
				Donaciones de Capital	0		0
				Actualización de la Hacienda Pública / Patrimonio	0		0
				Hacienda Pública/Patrimonio Generado			
				Resultados del Ejercicio (Ahorro / Desahorro)	-97,625,958		-99,286,690
				Resultados de Ejercicios Anteriores	29,111		-1,281,585
				Revalúos	-99,286,690		-98,005,105
				Reservas	0		0
				Rectificaciones de Resultados de Ejercicios Anteriores	1,631,621		0
				Exceso o insuficiencia en la Actualización de la Hacienda Pública/Patrimonio	0		0
				Resultado por Posición Monetaria	0		0
				Resultado por Tenencia de Activos no Monetarios	0		0
				Total Hacienda Pública/ Patrimonio	156,357,371		154,696,639
				Total del Pasivo y Hacienda Pública / Patrimonio	213,325,386		211,664,654

Bajo protesta de decir verdad declaramos que los Estados Financieros y sus Notas son razonablemente correctos y responsabilidad del emisor



MTRA. MONICA SALINAS MORA
SECRETARIA TÉCNICA DEL COMITÉ TÉCNICO

FIDEICOMISO TEATRO MARIANO MATAMOROS
 Estado de Variación en la Hacienda Pública
 Del 1 de Enero al 31 de Marzo de 2022
 (pesos)


Concepto	Hacienda Pública/ Patrimonio Contribuido	Hacienda Pública/ Patrimonio Generado de Ejercicios Anteriores	Hacienda Pública/ Patrimonio Generado del Ejercicio	Exceso o Insuficiencia en la Actualización de la Hacienda Pública / Patrimonio	TOTAL
HACIENDA PÚBLICA/PATRIMONIO CONTRIBUIDO NETO DE 2021					
Aportaciones	253,983,329				253,983,329
Donaciones de Capital	253,983,329				253,983,329
Actualización de la Hacienda Pública/Patrimonio	0				0
	0				0
HACIENDA PÚBLICA /PATRIMONIO GENERADO NETO DE 2021					
Resultados del Ejercicio (Ahorro/Desahorro)		-98,005,105	-1,281,585		-99,286,690
Resultados de Ejercicios Anteriores		-98,005,105	-1,281,585		-1,281,585
Revalúos		0			-98,005,105
Reservas		0		0	0
Rectificaciones de Resultados de Ejercicios Anteriores		0		0	0
EXCESO O INSUFICIENCIA EN LA ACTUALIZACIÓN DE LA HACIENDA PÚBLICA/ PATRIMONIO NETO DE 2021					
Resultado por Posición Monetaria				0	0
Resultado por Tenencia de Activos no Monetarios				0	0
HACIENDA PÚBLICA / PATRIMONIO NETO FINAL DE 2021	253,983,329	-98,005,105	-1,281,585	0	154,696,639
CAMBIOS EN LA HACIENDA PÚBLICA/PATRIMONIO CONTRIBUIDO NETO DE 2022					
Aportaciones	0				0
Donaciones de Capital	0				0
Actualización de la Hacienda Pública/Patrimonio	0				0
VARIACIONES DE LA HACIENDA PÚBLICA / PATRIMONIO GENERADO NETO DE 2022					
Resultados del Ejercicio (Ahorro/Desahorro)		-1,281,585	2,942,317		1,660,732
Resultados de Ejercicios Anteriores		-1,281,585	1,281,585		29,111
Revalúos		0		0	0
Reservas		0		0	0
Rectificaciones de Resultados de Ejercicios Anteriores		0		0	0
			1,631,621		1,631,621
CAMBIOS EN EL EXCESO O INSUFICIENCIA EN LA ACTUALIZACIÓN DE LA HACIENDA PÚBLICA/ PATRIMONIO NETO DE 2022					
Resultado por Posición Monetaria				0	0
Resultado por Tenencia de Activos no Monetarios				0	0
HACIENDA PÚBLICA / PATRIMONIO NETO FINAL DE 2022	253,983,329	-99,286,690	1,660,732	0	156,357,371

Bajo protesta de decir verdad declaramos que los Estados Financieros y sus Notas son razonablemente correctos y responsabilidad del emisor

FIDEICOMISO TEATRO MARIANO MATAMOROS
 Estado de Cambios en la Situación Financiera
 Del 1 de Enero al 31 de Marzo de 2022
 (Pesos)

Concepto	Origen	Aplicación	Concepto	Origen	Aplicación
ACTIVO	23,065	1,683,797	PASIVO	0	0
Activo Circulante	0	1,683,797	Pasivo Circulante	0	0
Efectivo y Equivalentes	0	1,683,797	Cuentas por Pagar a Corto Plazo	0	0
Derechos a Recibir Efectivo o Equivalentes	0	0	Documentos por Pagar a Corto Plazo	0	0
Derechos a Recibir Bienes o Servicios	0	0	Porción a Corto Plazo de la Deuda Pública a Largo Plazo	0	0
Inventarios	0	0	Títulos y Valores a Corto Plazo	0	0
Almacenes	0	0	Pasivos Diferidos a Corto Plazo	0	0
Estimación por Pérdida o Deterioro de Activos Circulantes	0	0	Fondos y Bienes de Terceros en Garantía y/o Administración a Corto Plazo	0	0
Otros Activos Circulantes	0	0	Provisiones a Corto Plazo	0	0
Activo No Circulante	23,065	0	Pasivo No Circulante	0	0
Inversiones Financieras a Largo Plazo	0	0	Cuentas por Pagar a Largo Plazo	0	0
Derechos a Recibir Efectivo o Equivalentes a Largo Plazo	0	0	Documentos por Pagar a Largo Plazo	0	0
Bienes Inmuebles, Infraestructura y Construcciones en Proceso	0	0	Deuda Pública a Largo Plazo	0	0
Bienes Muebles	0	0	Pasivos Diferidos a Largo Plazo	0	0
Activos Intangibles	0	0	Fondos y Bienes de Terceros en Garantía y/o en Administración a Largo Plazo	0	0
Depreciación, Deterioro y Amortización Acumulada de Bienes	23,065	0	Provisiones a Largo Plazo	0	0
Activos Diferidos	0	0	HACIENDA PÚBLICA/ PATRIMONIO	2,942,317	1,281,585
Estimación por Pérdida o Deterioro de Activos no Circulantes	0	0	Hacienda Pública/Patrimonio Contribuido	0	0
Otros Activos no Circulantes	0	0	Aportaciones	0	0
			Donaciones de Capital	0	0
			Actualización de la Hacienda Pública / Patrimonio	0	0
			Hacienda Pública/Patrimonio Generado	2,942,317	1,281,585
			Resultados del Ejercicio (Ahorro / Desahorro)	1,310,686	0
			Resultados de Ejercicios Anteriores	0	1,281,585
			Revalúos	0	0
			Reservas	0	0
			Rectificaciones de Resultados de Ejercicios Anteriores	1,631,621	0
			Exceso o Insuficiencia en la Actualización de la Hacienda Pública/Patrimonio	0	0
			Resultado por Posición Monetaria	0	0
			Resultado por Tenencia de Activos no Monetarios	0	0

Bajo protesta de decir verdad declaramos que los Estados Financieros y sus Notas son razonablemente correctos y responsabilidad del emisor




MTRA. MÓNICA SALINAS MORA
 SECRETARIA TÉCNICA DEL COMITÉ TÉCNICO

FIDEICOMISO TEATRO MARIANO MATAMOROS
Estado de Flujos de Efectivo
Del 1 de Enero al 31 de Marzo de 2022 y 2021
(Pesos)

Concepto	2022	2021	Concepto	2022	2021
Flujos de Efectivo de las Actividades de Operación			Flujos de Efectivo de las Actividades de Inversión		
Origen	1,711,637	602,618	Origen	0	0
Impuestos	0	0	Bienes Inmuebles, Infraestructura y Construcciones en Proceso	0	0
Cuotas y Aportaciones de Seguridad Social	0	0	Bienes Muebles	0	0
Contribuciones de mejoras	0	0	Otros Orígenes de Inversión	0	0
Derechos	0	0			
Productos	0	0	Aplicación	0	0
Aprovechamientos	0	0	Bienes Inmuebles, Infraestructura y Construcciones en Proceso	0	0
Ingresos por Venta de Bienes y Prestación de Servicios	58,374	602,618	Bienes Muebles	0	0
Participaciones, Aportaciones, Convenios, Incentivos Derivados de la Colaboración Fiscal y Fondos Distintos de Aportaciones	0	0	Otras Aplicaciones de Inversión	0	0
Transferencias, Asignaciones, Subsidios y Jubilaciones	0	0	Flujos Netos de Efectivo por Actividades de Inversión	0	0
Otros Orígenes de Operación	1,653,263	0			
Aplicación	27,840	1,868,999	Flujo de Efectivo de las Actividades de Financiamiento		
Servicios Personales	0	0	Origen	0	0
Materiales y Suministros	0	0	Endeudamiento Neto	0	0
Servicios Generales	27,840	1,868,999	Interno	0	0
Transferencias Internas y Asignaciones al Sector Público	0	0	Externo	0	0
Transferencias al resto del Sector Público	0	0	Otros Orígenes de Financiamiento	0	0
Subsidios y Subvenciones	0	0			
Ayudas Sociales	0	0	Aplicación	0	0
Pensiones y Jubilaciones	0	0	Servicios de la Deuda	0	0
Transferencias a Fideicomisos, Mandatos y Contratos Análogos	0	0	Interno	0	0
Transferencias a la Seguridad Social	0	0	Externo	0	0
Donativos	0	0	Otras Aplicaciones de Financiamiento	0	0
Participaciones	0	0			
Aportaciones	0	0	Flujos netos de Efectivo por Actividades de Financiamiento	0	0
Convenios	0	0			
Otras Aplicaciones de Operación	0	0			
Flujos Netos de Efectivo por Actividades de Operación	1,683,797	-1,266,381	Incremento/Disminución Neta en el Efectivo y Equivalentes al Efectivo	1,683,797	-1,266,381
			Efectivo y Equivalentes al Efectivo al Inicio del Ejercicio	3,186,678	4,453,059
			Efectivo y Equivalentes al Efectivo al final del Ejercicio	4,870,475	3,186,678

Bajo protesta de decir verdad declaramos que los Estados Financieros y sus Notas son razonablemente correctos y responsabilidad del emisor



MIRA MÓNICA SARRINAS MORA
SECRETARÍA TÉCNICA DEL COMITÉ TÉCNICO

FIDEICOMISO TEATRO MARIANO MATAMOROS
Informe de Pasivos Contingentes
Del 1 de Enero al 31 de Marzo de 2022
(Pesos)

"En cumplimiento a lo dispuesto en los artículos 46, fracción I, inciso d, y 52 de la Ley General de Contabilidad Gubernamental, y de conformidad con lo establecido en el capítulo VII, numeral III, inciso g) del Manual de Contabilidad Gubernamental emitido por el CONAC, el ente público informa lo siguiente."

Cuenta	Concepto	Importe
Sin información que revelar		
TOTAL		

Bajo protesta de decir verdad declaramos que los Estados Financieros y sus Notas son razonablemente correctos y responsabilidad del emisor



MTRA. MÓNICA SALINAS MORA
SECRETARIA TÉCNICA DEL COMITÉ
TÉCNICO

AL 31 DE MARZO DE 2022

Con el propósito de dar cumplimiento a los artículos 46 y 49 de la Ley General de Contabilidad Gubernamental, y la publicación del Consejo Nacional de Armonización Contable de fecha 06 de Octubre de 2014, se presentan las Notas a los Estados Financieros correspondientes al mes de Marzo de 2022.

a) NOTAS DE DESGLOSE

I) NOTAS AL ESTADO DE SITUACIÓN FINANCIERA

Activo

- **Efectivo y Equivalentes**

Corresponde únicamente a inversiones temporales que de manera mensual generan rendimientos.


A continuación se relacionan las cuentas que integran el rubro de efectivo y equivalentes:

Concepto	2022	2021
BANCOS/TESORERÍA	\$.00	\$ 3,186,678.09
INVERSIONES TEMPORALES (HASTA 3 MESES)	\$ 4,870,475.00	\$.00
FONDOS CON AFECTACIÓN ESPECÍFICA	\$.00	\$.00
Suma	4,870,475.00	3,186,678.09

Efectivo

Representa el monto en dinero propiedad del ente público en caja y aquel que está a su cuidado y administración

Concepto	Importe
	\$.00
Suma \$	-



Bancos/Tesorería

Representa el monto de efectivo disponible propiedad del Fideicomiso Teatro Mariano Matamoros.

Banco	Importe
Suma	\$.00
	-

Inversiones Temporales

Representa el monto de efectivo invertido por el Fideicomiso Teatro Mariano Matamoros, la cual se efectúa a plazos que van de inversión a la vista hasta 90 días, su importe se integra por:

Banco	Importe
BANAMEX 310676975	\$ 3,168,534.23
Plusvalía/Minusvalía	\$ 1,701,940.77
	\$.00
Suma	4,870,475.00


Fondos con Afectación Específica

Representan el monto de los fondos con afectación específica que deben financiar determinados gastos o actividades.

Banco	Importe
Suma	\$.00
	-

Derechos a recibir Efectivo y Equivalentes y Bienes o Servicios a Recibir

Concepto	2022	2021
CUENTAS POR COBRAR A CORTO PLAZO	\$ 64,500,000.00	\$ 64,500,000.00
DEUDORES DIVERSOS POR COBRAR A CORTO PLAZO	\$ 811.43	\$ 811.43
OTROS DERECHOS A RECIBIR EFECTIVO O EQUIVALENTES	\$.00	\$.00
Suma	64,500,811.43	64,500,811.43



Las Cuentas por Cobrar a Corto Plazo se integran por:

Concepto	2022	2022
APORTACIONES (SFA)	\$ 64,500,000.00	
Suma	64,500,000.00	

Deudores Diversos por Cobrar a Corto Plazo

Representa el monto de los derechos de cobro a favor del ente público por gastos por comprobar. En el presente periodo continúa el saldo pendiente de ejercicios anteriores y que corresponde a gastos sin comprobar desde el ejercicio 2012.

DEUDOR	IMPORTE
Jorge Luis José González Gómez	288.77
Gerardo González Meza Hoffmann	522.66
TOTAL	811.43

Otros Derechos a recibir Efectivo y Equivalentes a Corto Plazo


Representan los derechos de cobro originados en el desarrollo de las actividades del ente público, de los cuales se espera recibir una contraprestación representada en recursos, bienes o servicios. Hasta el presente periodo se cuenta con ingresos presupuestales pendientes de recuperar generados en el DEPP 00774-7 de fecha 28/12/2011 por un importe de \$64,500,000.00 (Sesenta y cuatro millones quinientos mil pesos 00/100 M.N.)

- Bienes Disponibles para su Transformación o Consumo (inventarios)

No se cuenta con bienes a transformar, ni almacén de bienes.

- Inversiones Financieras

Banco	Importe
BANAMEX 310676975	\$ 3,168,534.23
Plusvalía/Minusvalía	\$ 1,701,940.77
	\$.00
Suma	4,870,475.00



- **Bienes Muebles, Inmuebles e Intangibles**

Se integra de la siguiente manera:

Concepto	2022	2021
MOBILIARIO Y EQUIPO DE ADMINISTRACIÓN	\$ 677,802.24	\$ 677,802.24
MOBILIARIO Y EQUIPO EDUCACIONAL Y RECREATIVO	\$ 56,697.27	\$ 56,697.27
VEHÍCULOS Y EQUIPO DE TRANSPORTE	\$ 500,000.00	\$ 500,000.00
Subtotal BIENES MUEBLES	1,234,499.51	1,234,499.51
CONSTRUCCIONES EN PROCESO EN BIENES PROPIOS	143,933,386.77	143,933,386.77
Subtotal BIENES INMUEBLES	143,933,386.77	143,933,386.77
SOFTWARE	290,000.00	290,000.00
LICENCIAS	84,600.00	84,600.00
Subtotal INTANGIBLES	374,600.00	374,600.00
Suma	145,542,486.28	145,542,486.28


Bienes Inmuebles, Infraestructura y Construcciones en Proceso

Se integra de la siguiente manera:

Concepto	2022	2021
TERRENOS	\$.00	\$.00
OTROS BIENES INMUEBLES	\$.00	\$.00
CONSTRUCCIONES EN PROCESO EN BIENES PROPIOS	\$ 143,933,386.77	\$ 143,933,386.77
Subtotal BIENES INMUEBLES, INFRAESTRUCTURA Y CONSTRUCCIONES EN PROCESO	\$ 143,933,386.77	\$ 143,933,386.77

Bienes Muebles, Intangibles y Depreciaciones

Se integra de la siguiente manera:



Concepto	2022	2021
MOBILIARIO Y EQUIPO DE ADMINISTRACIÓN	\$ 677,802.24	\$ 677,802.24
MOBILIARIO Y EQUIPO EDUCACIONAL Y RECREATIVO	\$ 56,697.27	\$ 56,697.27
VEHICULOS Y EQUIPO DE TRANSPORTE	\$ 500,000.00	\$ 500,000.00
MAQUINARIA, OTROS EQUIPOS Y HERRAMIENTAS	\$.00	\$.00
Subtotal BIENES MUEBLES	1,234,499.51	1,234,499.51
SOFTWARE	\$ 290,000.00	\$ 290,000.00
LICENCIAS	\$ 84,600.00	\$ 84,600.00
Subtotal ACTIVOS INTANGIBLES	374,600.00	374,600.00
DEPRECIACIÓN ACUMULADA DE BIENES MUEBLES	\$ 1,503,787.64	\$ 1,480,722.68
AMORTIZACIÓN ACUMULADA DE ACTIVOS INTANGIBLES	\$ 84,599.00	\$ 84,599.00
Subtotal DEPRECIACIÓN, DETERIORO Y AMORTIZACIÓN ACUMULADA DE BIENES	\$ 1,588,386.64	\$ 1,565,321.68
Suma	20,712.87	43,777.83

Activo Diferido

Se integran de la siguiente manera:


Concepto	2022	2021
	\$.00	\$.00

- Estimaciones y Deterioros

No se estiman cuentas incobrables, ni deterioro de activos.

- Otros Activos

No se cuenta con otros Activos además de los mencionados en los rubros anteriores.



Pasivo

Concepto	2022	2021
PASIVO CIRCULANTE	\$ 56,968,015.42	\$ 56,968,015.42
PASIVO NO CIRCULANTE	\$.00	\$.00
Suma de Pasivo	56,968,015.42	56,968,015.42

- Pasivo Circulante**

Destacan entre las principales partidas del Pasivo Circulante las siguientes:


Concepto	Importe
SERVICIOS PERSONALES POR PAGAR A CORTO PLAZO	\$.00
RETENCIONES Y CONTRIBUCIONES POR PAGAR A CORTO PLAZO	\$ 1,934,010.82
INGRESOS POR CLASIFICAR	\$.00
PROVEEDORES POR PAGAR A CORTO PLAZO	\$ 13,458,692.40
CONTRATISTAS POR OBRAS PÚBLICAS POR PAGAR	\$ 41,575,312.20
Suma PASIVO CIRCULANTE	56,968,015.42

Las retenciones y contribuciones por pagar a corto plazo corresponden a retenciones de Impuesto Sobre la Renta e Impuesto al Valor Agregado que se retuvieron por pago de prestación de servicios personales (honorarios), así como de 5 al millar retenidos a los constructores.

RETENCIONES Y CONTRIBUCIONES POR PAGAR A CORTO PLAZO	Importe
RETENCIÓN DE I.V.A.	\$ 1,043,032.36
RETENCIÓN DE I.S.R.	\$ 886,583.77
RETENCIONES 5 AL MILLAR POR OBRA	\$ 4,394.69
Suma RETENCIONES POR PAGAR A CORTO PLAZO	1,934,010.82

Los proveedores por pagar corresponden a servicios, adquisición de bienes o uso y goce temporal de bienes para la operación del Fideicomiso por los gastos generados en los ejercicios 2012, 2013, 2014 y 2015 y aun no han sido cubiertos.

PROVEEDORES POR PAGAR A CORTO PLAZO	Importe
DEUDAS POR ADQUISICIÓN DE BIENES Y CONTRATACIÓN DE SERVICIOS	\$ 7,010,347.01
DEUDAS POR ADQUISICIÓN DE BIENES INMUEBLES, MUEBLES E INTANGIBLES	\$ 6,448,345.39
Suma PROVEEDORES POR PAGAR A CORTO PLAZO	13,458,692.40



La cuenta de contratistas por Obras Públicas por Pagar representan el importe de obra pública contratada no ejecutada y que actualmente se encuentran en proceso de terminación anticipada.

- **Pasivo No Circulante**

Destacan entre las principales partidas del Pasivo No Circulante las siguientes:

Concepto	2022
PROVISIÓN PARA CONTINGENCIAS A LARGO PLAZO	\$.00
Suma de Pasivos a Largo Plazo	0

II) NOTAS AL ESTADO DE ACTIVIDADES

Ingresos de Gestión

No se cuenta con ingresos de gestión en el periodo.


Otros Ingresos y Beneficios

Corresponden a los ingresos presupuestales contemplados al inicio del ejercicio, y que fueron devengados y recaudados al final del periodo basándonos en los estados de cuenta, los cuales reflejan ingresos por concepto de rendimientos financieros derivados de cuentas de inversión. En el periodo se tuvieron ingresos por la cantidad de \$21,327.05 (Veintiun mil trescientos veintisiete pesos 05/100 M.N.)

Gastos y Otras Pérdidas:

Los gastos corresponden únicamente a los servicios financieros mensuales por administración del fideicomiso (Fiduciario) y manejo de las cuentas de inversión.

Concepto	Importe
GASTOS DE FUNCIONAMIENTO	\$ 9,280.00
TRANSFERENCIAS, ASIGNACIONES, SUBSIDIOS Y OTRAS AYUDAS	\$.00
PARTICIPACIONES Y APORTACIONES	\$.00
INTERESES, COMISIONES Y OTROS GASTOS DE LA DEUDA PÚBLICA	\$.00
OTROS GASTOS Y PÉRDIDAS EXTRAORDINARIAS	\$.00
Suma de GASTOS Y OTRAS PÉRDIDAS	\$ 9,280.00



A su vez se presentan aquellos rubros que en forma individual representan el 8.0% o más del total de los gastos:

Concepto	Importe	%
SERVICIOS FINANCIEROS Y BANCARIOS	\$ 9,280.00	100%
SERVICIOS PROFESIONALES, CIENTÍFICOS Y TÉCNICOS Y OTROS SERVICIOS.	\$.00	0%
SEGURIDAD SOCIAL	\$.00	0%

III) NOTAS AL ESTADO DE VARIACIÓN EN LA HACIENDA PÚBLICA


En el periodo que se informa el patrimonio generado, procede de una reclasificación contable por la omisión en el registro de inversiones temporales, las cuales no estaban reflejadas en el periodo anterior y representa la plusvalía o ganancia derivada de los recursos invertidos. El monto registrado es por un importe de \$1,653,263.20 (Un millón seiscientos cincuenta y tres mil doscientos sesenta y tres pesos 20/100 M.N), correspondiente al monto acumulado al mes de diciembre de 2021.

IV) NOTAS AL ESTADO DE FLUJOS DE EFECTIVO

Efectivo y equivalentes

Al inicio del ejercicio se tienen saldos y movimientos únicamente por concepto de inversiones temporales, que corresponden a ingresos financieros por rendimientos de inversiones.

Concepto	2022	2021
EFECTIVO	\$.00	\$.00
BANCOS/TESORERIA	\$.00	\$ 3,186,678.09
BANCOS/DEPENDENCIAS Y OTROS	\$.00	\$.00
INVERSIONES TEMPORALES	\$ 4,870,475.00	\$.00
FONDOS CON AFECTACIÓN ESPECÍFICA	\$.00	\$.00
DEPÓSITOS DE FONDOS DE TERCEROS EN GARANTÍA Y/O ADMINI	\$.00	\$.00
OTROS EFECTIVOS Y EQUIVALENTES	\$.00	\$.00
EFECTIVO Y EQUIVALENTES	4,870,475.00	3,186,678.09



Concepto	2022	2021
Resultado del Ejercicio Ahorro /Desahorro	29,110.88	1,281,584.88
<i>Movimientos de partidas (o rubros) que no afectan al efectivo.</i>		
Depreciación	23,064.96	1,055.78
Amortización		
Incrementos en las provisiones		
Incremento en inversiones producido por revaluación		
Ganancia/pérdida en venta de bienes muebles, inmuebles e intangibles		
Incremento en cuentas por cobrar	52,175.84	1,280,529.10
Flujos de Efectivo Netos de las Actividades de Operación		


V) CONCILIACIÓN ENTRE LOS INGRESOS PRESUPUESTARIOS Y CONTABLES, ASÍ COMO ENTRE LOS EGRESOS PRESUPUESTARIOS Y LOS GASTOS CONTABLES

La conciliación se presenta anexa a la presente, atendiendo a lo dispuesto por el acuerdo por el que se emite el formato de conciliación entre los ingresos presupuestarios y contables, así como entre los egresos presupuestarios y gastos contables.

b) NOTAS DE MEMORIA (CUENTAS DE ORDEN)

Las cuentas de orden se utilizan para registrar movimientos de valores que no afecten o modifiquen el balance del ente contable, sin embargo, su incorporación en libros es necesaria con fines de recordatorio contable, de control y en general sobre los aspectos administrativos, o bien, para consignar sus derechos o responsabilidades contingentes que puedan, o no, presentarse en el futuro.

Las cuentas que se manejan para efectos de estas Notas son las siguientes:



**FIDEICOMISO TEATRO MARIANO MATAMOROS
MICHOCACÁN DE OCAMPO
NOTAS A LOS ESTADOS FINANCIEROS**

Cuentas de Orden Contables y Presupuestarias:

Concepto	Importe
VALORES	\$.00
EMISIÓN DE OBLIGACIONES	\$.00
AVALES Y GARANTÍAS	\$.00
JUICIOS	\$.00
INVERSIÓN MEDIANTE PROYECTOS PARA PRESTACIÓN DE SERVICIOS (PPS) Y SI	\$.00
BIENES EN CONCESIONADOS O EN COMODATO	\$.00
CUENTAS DE ORDEN CONTABLES	0


En el presente periodo no se cuenta con registro en cuentas de orden contable.

Concepto	Importe
CUENTAS DE INGRESOS	
LEY DE INGRESOS ESTIMADA	\$ 33,378,214.28
LEY DE INGRESOS POR EJECUTAR	\$ 33,319,840.57
MODIFICACIÓN A LA LEY DE INGRESOS ESTIMADA	\$.00
LEY DE INGRESOS DEVENGADA	\$ 58,373.71
LEY DE INGRESOS RECAUDADA	\$ 58,373.71
CUENTAS DE EGRESOS	
PRESUPUESTO DE EGRESOS APROBADO	\$ 33,378,214.28
PRESUPUESTO DE EGRESOS POR EJERCER	\$ 33,350,374.28
MODIFICACIONES AL PRESUPUESTO DE EGRESOS	\$.00
PRESUPUESTO DE EGRESOS COMPROMETIDO	\$ 27,840.00
PRESUPUESTO DE EGRESOS DEVENGADO	\$ 27,840.00
PRESUPUESTO DE EGRESOS EJERCIDO	\$ 27,840.00
PRESUPUESTO DE EGRESOS PAGADO	\$ 27,840.00
CUENTAS DE ORDEN PRESUPUESTARIAS	

c) NOTAS DE GESTIÓN ADMINISTRATIVA

1. Introducción

Los Estados Financieros de los entes públicos, proveen de información financiera a los principales usuarios de la misma, al Congreso y a los ciudadanos.



El objetivo del presente documento es la revelación del contexto y de los aspectos económicos-financieros más relevantes que influyeron en las decisiones del período, y que deberán ser considerados en la elaboración de los estados financieros para la mayor comprensión de los mismos y sus particularidades.

De esta manera, se informa y explica la respuesta del Comité Técnico a las condiciones relacionadas con la información financiera de cada período de gestión; además, de exponer aquellas políticas que podrían afectar la toma de decisiones en períodos posteriores.

2. Panorama Económico y Financiero

El Fideicomiso Teatro Mariano Matamoros opera principalmente con recursos de aportaciones gubernamentales y los rendimientos financieros generados en las distintas inversiones.

3. Autorización e Historia

Se constituye el Fideicomiso Teatro Mariano Matamoros como Organismo Público Descentralizado del Gobierno del estado, con personalidad jurídica y patrimonio propio, con fecha del 23 de febrero de 2009.

4. Organización y Objeto Social

a) **Objeto social:**
Promover la cultura y las artes de forma local, estatal, nacional e internacional, vinculando con los sectores públicos, privados y sociales para contribuir en el desarrollo social y cultural de la Entidad.

b) **Principal actividad:**
Administrar los recursos que formen parte del Patrimonio del Fideicomiso y destinarlos a la elaboración del proyecto ejecutivo que contemple la construcción, equipamiento, mantenimiento y posteriormente operación del Teatro Mariano Matamoros.

c) **Ejercicio fiscal:**
Periodo mensual correspondiente a Marzo de 2022.

d) **Régimen jurídico:**
Fideicomiso de Inversión y Administración.

e) **Consideraciones fiscales del ente:**
Se encuentra obligado a retener y enterar a la S.H.C.P. lo relativo a retenciones de I.V.A. e I.S.R. por pago de honorarios y arrendamiento; así como el 5 al millar para el Órgano de Control.

f) **Estructura organizacional básica:**
Comité Técnico y Secretario Técnico del Comité Técnico

g) **Fideicomisos, mandatos y análogos de los cuales es fideicomitente o fideicomisario:**
Fideicomiso de inversión y Administración que no es fideicomitente o fideicomisario de ningún otro.

5. Bases de Preparación de los Estados Financieros

- a) Se ha observado la normatividad emitida por el CONAC y las disposiciones legales aplicables.
- b) Los Estados Financieros se emiten mediante el Sistema Automatizado de Administración y Contabilidad Gubernamental SAACG.NET, desarrollado por el INDETEC, bajo la normativa establecida en la Ley General de Contabilidad Gubernamental y la Ley de Disciplina Financiera así como la normatividad emitida por el CONAC y CONAEC del Estado de Michoacán de Ocampo, aplicando el registro a costo histórico y sobre egresos devengados.
- c) Se cumplen con los Postulados básicos.
- d) *Normatividad supletoria.*
Ley General de Títulos y Operaciones de Crédito

6. Políticas de Contabilidad Significativas

Se informará sobre:

- a) *Actualización:* Únicamente se realiza la depreciación del mobiliario, dado que los bienes inmuebles corresponden al gasto invertido en la rehabilitación del Teatro Mariano Matamoros, el cual será entregado al Gobierno del Estado.
- b) *Informar sobre la realización de operaciones en el extranjero y de sus efectos en la información financiera gubernamental.* No aplica
- c) *Método de valuación de la inversión en acciones de Compañías subsidiarias no consolidadas y asociadas.* No aplica
- d) *Sistema y método de valuación de inventarios y costo de lo vendido.* No aplica
- e) *Beneficios a empleados: revelar el cálculo de la reserva actuarial, valor presente de los ingresos esperados comparado con el valor presente de la estimación de gastos tanto de los beneficiarios actuales como futuros.* No aplica
- f) *Provisiones: objetivo de su creación, monto y plazo.* No aplica
- g) *Reservas: objetivo de su creación, monto y plazo.* No aplica
- h) *Cambios en políticas contables y corrección de errores junto con la revelación de los efectos que se tendrá en la información financiera del ente público, ya sea retrospectivos o prospectivos.* No aplica
- i) *Reclasificaciones: se deben revelar todos aquellos movimientos entre cuentas por efectos de cambios en los tipos de operaciones.* No aplica
- j) *Depuración y cancelación de saldos.* No aplica

7. Posición en Moneda Extranjera y Protección por Riesgo Cambiario

Se informará sobre:

- a) *Activos en moneda extranjera.*
- b) *Pasivos en moneda extranjera.*
- c) *Posición en moneda extranjera.*
- d) *Tipo de cambio.*
- e) *Equivalente en moneda nacional.*

No aplica.

8. Reporte Analítico del Activo

- a) *Vida útil o porcentajes de depreciación, deterioro o amortización utilizados en los diferentes tipos de activos. Se realiza de acuerdo a los parámetros de estimación de vida útil emitidos por el CONAC en la guía de "vida útil estimada y porcentajes de depreciación"*
 - b) *Cambios en el porcentaje de depreciación o valor residual de los activos. En el periodo del ejercicio informado no hay cambios de porcentajes, ni se ha aplicado valor residual de los activos.*
 - c) *Importe de los gastos capitalizados en el ejercicio, tanto financieros como de investigación y desarrollo. En el periodo del ejercicio informado no hay gastos capitalizados, ni financieros, ni de investigación y desarrollo.*
 - d) *Riesgos por tipo de cambio o tipo de interés de las inversiones financieras. No aplica*
 - e) *Valor activado en el ejercicio de los bienes construidos por la entidad. En el periodo del ejercicio informado no hay valor activado de los bienes construidos.*
 - f) *Otras circunstancias de carácter significativo que afecten el activo, tales como bienes en garantía, señalados en embargos, litigios, títulos de inversiones entregados en garantías, baja significativa del valor de inversiones financieras, etc. No aplica*
 - g) *Desmantelamiento de Activos, procedimientos, implicaciones, efectos contables. No aplica*
 - h) *Administración de activos: planeación con el objetivo de que el ente los utilice de manera más efectiva. Se pretende realizar la entrega de los activos al Gobierno Estatal en el presente ejercicio, con la finalidad de extinguir el fideicomiso.*
- a) *Inversiones en valores. Se realizan inversiones temporales por parte del Fiduiciario con los recursos fideicomitidos.*
 - b) *Patrimonio de Organismos descentralizados de Control Presupuestario Indirecto. No aplica*
 - c) *Inversiones en empresas de participación mayoritaria. No aplica*
 - d) *Inversiones en empresas de participación minoritaria. No aplica*
 - e) *Patrimonio de organismos descentralizados de control presupuestario directo, según corresponda. No aplica*

9. Fideicomisos, Mandatos y Análogos

No es fideicomitente o fideicomisario de ningún fideicomiso.

10. Reporte de la Recaudación

- a) *Análisis del comportamiento de la recaudación correspondiente al ente público o cualquier tipo de ingreso, de forma separada los ingresos locales de los federales. En el periodo del presente ejercicio solo se han recaudado recursos por ingresos financieros.*
- b) *Proyección de la recaudación e ingresos en el mediano plazo. Se prevee obtener ingresos por aportaciones estatales para cubrir adeudos.*

11. Información sobre la Deuda y el Reporte Analítico de la Deuda

- a) *Utilizar al menos los siguientes indicadores: deuda respecto al PIB y deuda respecto a la recaudación tomando, como mínimo, un período igual o menor a 5 años.*
- b) *Información de manera agrupada por tipo de valor gubernamental o instrumento financiero en la que se consideren intereses, comisiones, tasa, perfil de vencimiento y otros gastos de la deuda.*

No aplica

12. Calificaciones otorgadas

Informar, tanto del ente público como cualquier transacción realizada, que haya sido sujeta a una calificación crediticia. No aplica

13. Proceso de Mejora

Se informará de:

- a) Principales Políticas de control interno. Se pretende liquidar y extinguir el Fideicomiso Teatro Mariano Matamoros.
- b) Medidas de desempeño financiero, metas y alcance. Se presentará al Comité Técnico las actividades para lograr la liquidación del Fideicomiso y estar en condiciones de extinguirlo.

14. Información por Segmentos

Sin información que revelar


15. Eventos Posteriores al Cierre

El ente público informará el efecto en sus estados financieros de aquellos hechos ocurridos en el periodo posterior al que informa, que proporcionan mayor evidencia sobre eventos que le afectan económicamente y que no se conocían a la fecha de cierre. No han ocurrido eventos que informar

16. Partes Relacionadas

No existen partes relacionadas que pudieran ejercer influencia significativa sobre la toma de decisiones financieras y operativas.

"Bajo protesta de decir verdad declaramos que los Estados Financieros y sus notas, son razonablemente correctos y son responsabilidad del emisor".


MTRA. MÓNICA SALINAS MORA
SECRETARIA TÉCNICA DEL COMITÉ TÉCNICO

FIDEICOMISO TEATRO MARIANO MATAMOROS

Conciliación entre los Ingresos Presupuestarios y Contables

Correspondiente del 1 de Enero al 31 de Marzo de 2022

(Cifras en pesos)

1. Ingresos Presupuestarios	58,374
2. Más ingresos contables no presupuestarios	0
2.1 Ingresos Financieros	0
2.2 Incremento por Variación de Inventarios	
2.3 Disminución del exceso de estimaciones por pérdida o deterioro u obsolescencia	0
2.4 Disminución del exceso de provisiones	0
2.5 Otros ingresos y beneficios varios	0
2.6 Otros ingresos contables no presupuestarios	0
3. Menos ingresos presupuestarios no contables	0
3.1 Aprovechamientos Patrimoniales	0
3.2 Ingresos derivados de financiamientos	0
3.3 Otros Ingresos presupuestarios no contables	0
4. Ingresos Contables (4 = 1 + 2 - 3)	58,374




MIRA MÓNICA SALINAS MORA

SECRETARIA TÉCNICA DEL COMITÉ TÉCNICO

FIDEICOMISO TEATRO MARIANO MATAMOROS
 Conciliación entre los Egresos Presupuestarios y los Gastos Contables
 Correspondiente del 1 de Enero al 31 de Marzo de 2022

1. Total de egresos presupuestarios	27,840
2. Menos egresos presupuestarios no contables	0
2.1 Materias Primas y Materiales de Producción y Comercialización	0
2.2 Materiales y Suministros	0
2.3 Mobiliario y Equipo de Administración	0
2.4 Mobiliario y Equipo Educativo y Recreativo	0
2.5 Equipo e Instrumental Médico y de Laboratorio	0
2.6 Vehículos y Equipo de Transporte	0
2.7 Equipo de Defensa y Seguridad	0
2.8 Maquinaria, Otros Equipos y Herramientas	0
2.9 Activos Biológicos	0
2.10 Bienes Inmuebles	0
2.11 Activos Intangibles	0
2.12 Obra Pública en Bienes de Dominio Público	0
2.13 Obra Pública en Bienes Propios	0
2.14 Acciones y Participaciones de Capital	0
2.15 Compra de Títulos y Valores	0
2.16 Concesión de Préstamos	0
2.17 Inversiones en Fideicomisos, Mandatos y Otros Análogos	0
2.18 Provisiones para Contingencias y Otras Erogaciones Especiales	0
2.19 Amortización de la Deuda Pública	0
2.20 Adeudos de Ejercicios Fiscales Anteriores (ADEFAS)	0
2.21 Otros Egresos Presupuestales No Contables	0
3. Más Gastos Contables No Presupuestarios	1,423
3.1 Estimaciones, Depreciaciones, Deterioros, Obsolescencia y Amortizaciones	1,423
3.2 Provisiones	0
3.3 Disminución de inventarios	0
3.4 Aumento por insuficiencia de estimaciones por pérdida o deterioro u obsolescencia	0
3.5 Aumento por insuficiencia de provisiones	0
3.6 Otros Gastos	0
3.7 Otros Gastos Contables No Presupuestales	0
4. Total de Gasto Contable	29,263


 MTRA. MÓNICA SALINAS MORA
 SECRETARIA TÉCNICA DEL COMITÉ TÉCNICO

FIDEICOMISO TEATRO MARIANO MATAMOROS

Estado Analítico del Activo

Del 1 de Enero al 31 de Marzo de 2022
(Pesos)

Concepto	Saldo Inicial 1	Cargos del Periodo 2	Abonos del Periodo 3	Saldo Final 4 = (1+2-3)	Variación del Periodo (4-1)
ACTIVO					
Activo Circulante	67,687,490	4,950,617	3,266,820	69,371,286	1,683,797
Efectivo y Equivalentes	3,186,678	4,892,243	3,208,446	4,870,475	1,683,797
Derechos a Recibir Efectivo o Equivalentes	64,500,811	58,374	58,374	64,500,811	0
Derechos a Recibir Bienes o Servicios	0	0	0	0	0
Inventarios	0	0	0	0	0
Almacenes	0	0	0	0	0
Estimación por Pérdida o Deterioro de Activos Circulantes	0	0	0	0	0
Otros Activos Circulantes	0	0	0	0	0
Activo No Circulante	143,977,165	0	23,065	143,954,100	-23,065
Inversiones Financieras a Largo Plazo	0	0	0	0	0
Derechos a Recibir Efectivo o Equivalentes a Largo Plazo	0	0	0	0	0
Bienes Inmuebles, Infraestructura y Construcciones en Proceso	143,933,387	0	0	143,933,387	0
Bienes Muebles	1,234,500	0	0	1,234,500	0
Activos Intangibles	374,600	0	0	374,600	0
Depreciación, Deterioro y Amortización Acumulada de Bienes	-1,565,322	0	23,065	-1,588,387	-23,065
Activos Diferidos	0	0	0	0	0
Estimación por Pérdida o Deterioro de Activos no Circulantes	0	0	0	0	0
Otros Activos no Circulantes	0	0	0	0	0
TOTAL DEL ACTIVO	211,664,654	4,950,617	3,289,885	213,325,386	1,660,732


Bajo protesta de decir verdad declaramos que los Estados Financieros y sus Notas son razonablemente correctos y responsabilidad del emisor

MTRA. MONICA SALINAS MORA
SECRETARIA TÉCNICA DEL COMITÉ TÉCNICO

FIDECOMISO TEATRO MARIANO MATAMOROS
Estado Analítico de Ingresos
Del 1 de Enero al 31 de Marzo de 2022


Rubro de Ingresos	Ingreso				Diferencia (6= 5 - 1)
	Estimado (1)	Ampliaciones y Reducciones (2)	Devengado (4)	Recaudado (5)	
Impuestos	0	0	0	0	0
Cuotas y Aportaciones de Seguridad Social	0	0	0	0	0
Contribuciones de Mejoras	0	0	0	0	0
Derechos	0	0	0	0	0
Productos	0	0	0	0	0
Aprovechamientos	0	0	0	0	0
Ingresos por Venta de Bienes, Prestación de Servicios y Otros Ingresos	628,171	0	58,374	58,374	-569,798
Participaciones, Aportaciones, Convenios, Incentivos Derivados de la Colaboración Fiscal y Fondos Distintos de Aportaciones	0	0	0	0	0
Transferencias, Asignaciones, Subsidios y Subvenciones, y Pensiones y Jubilaciones	32,750,043	0	32,750,043	0	-32,750,043
Ingresos Derivados de Financiamientos	0	0	0	0	0
Total	33,378,214	0	58,374	58,374	-33,319,841
			Ingresos excedentes¹		

Estado Analítico de Ingresos Por Fuente de Financiamiento	Ingreso				Diferencia (6= 5 - 1)
	Estimado (1)	Ampliaciones y Reducciones (2)	Devengado (4)	Recaudado (5)	
Ingresos del Poder Ejecutivo Federal o Estatal y de los Municipios	0	0	0	0	0
Impuestos	0	0	0	0	0
Cuotas y Aportaciones de Seguridad Social	0	0	0	0	0
Contribuciones de Mejoras	0	0	0	0	0
Derechos	0	0	0	0	0
Productos	0	0	0	0	0
Aprovechamientos	0	0	0	0	0
Participaciones, Aportaciones, Convenios, Incentivos Derivados de la Colaboración Fiscal y Fondos Distintos de Aportaciones	0	0	0	0	0
Transferencias, Asignaciones, Subsidios y Subvenciones, y Pensiones y Jubilaciones	0	0	0	0	0
Ingresos de los Entes Públicos de los Poderes Legislativo y Judicial, de los Organos Autónomos y del Sector Paraestatal o Paramunicipal, así como de las Empresas Productivas del Estado	0	0	0	0	0
Cuotas y Aportaciones de Seguridad Social	0	0	0	0	0
Productos	0	0	0	0	0
Ingresos por Venta de Bienes, Prestación de Servicios y Otros Ingresos	628,171	0	58,374	58,374	-569,798
Transferencias, Asignaciones, Subsidios y Subvenciones, y Pensiones y Jubilaciones	32,750,043	0	32,750,043	0	-32,750,043
Ingresos derivados de financiamiento	0	0	0	0	0
Ingresos Derivados de Financiamientos	0	0	0	0	0
Total	33,378,214	0	58,374	58,374	-33,319,841
			Ingresos excedentes		




FIDEICOMISO TEATRO MARIANO MATAMOROS
 Estado Analítico del Ejercicio del Presupuesto de Egresos
 Clasificación Administrativa
 Del 1 de Enero al 31 de Marzo de 2022

Concepto	Egresos					Subejercicio 6 = (3 - 4)
	Aprobado 1	Ampliaciones/ (Reducciones) 2	Modificado 3 = (1 + 2)	Devengado 4	Pagado 5	
FIDEICOMISO TEATRO MARIANO MATAMOROS SECRETARIA TÉCNICA	\$33,378,214 \$33,378,214	\$0 \$0	\$33,378,214 \$33,378,214	\$27,840 \$27,840	\$27,840 \$27,840	\$33,350,374 \$33,350,374
			\$0 \$0 \$0 \$0 \$0 \$0			\$0 \$0 \$0 \$0 \$0 \$0
Total del Gasto	\$33,378,214	\$0	\$33,378,214	\$27,840	\$27,840	\$33,350,374


 MTRA. MONICA SALINAS MORA
 SECRETARIA TÉCNICA DEL COMITÉ TÉCNICO

FIDEICOMISO TEATRO MARIANO MATAMOROS
Estado Analítico del Ejercicio del Presupuesto de Egresos
Clasificación Económica (por Tipo de Gasto)
Del 1 de Enero al 31 de Marzo de 2022


Concepto	Egresos					Subejercicio 6 = (3 - 4)
	Aprobado 1	Ampliaciones/ (Reducciones) 2	Modificado 3 = (1 + 2)	Devengado 4	Pagado 5	
Gasto Corriente	12,620,000	0	12,620,000	27,840	27,840	12,592,160
Gasto de Capital	0	0	0	0	0	0
Amortización de la Deuda y Disminución de Pasivos	20,758,214	0	20,758,214	0	0	20,758,214
Pensiones y Jubilaciones	0	0	0	0	0	0
Participaciones	0	0	0	0	0	0
Total del Gasto	33,378,214	0	33,378,214	27,840	27,840	33,350,374



MTRA. MONICA SALINAS MORA
 SECRETARIA TÉCNICA DEL COMITÉ TÉCNICO


FIDEICOMISO TEATRO MARIANO MATAMOROS
 Estado Analítico del Ejercicio del Presupuesto de Egresos
 Clasificación por Objeto del Gasto (Capítulo y Concepto)
 Del 1 de Enero al 31 de Marzo de 2022

Concepto	Egresos					Subejercicio
	Aprobado 1	Ampliaciones/ (Reducciones) 2	Modificado 3 = (1 + 2)	Devengado 4	Pagado 5	
Obra Pública en Bienes Propios	0	0	0	0	0	0
Proyectos Productivos y Acciones de Fomento	0	0	0	0	0	0
Inversiones Financieras y Otras Provisiones	0	0	0	0	0	0
Inversiones Para el Fomento de Actividades Productivas	0	0	0	0	0	0
Acciones y Participaciones de Capital	0	0	0	0	0	0
Compra de Títulos y Valores	0	0	0	0	0	0
Concesión de Préstamos	0	0	0	0	0	0
Inversiones en Fideicomisos, Mandatos y Otros Análogos	0	0	0	0	0	0
Otras Inversiones Financieras	0	0	0	0	0	0
Provisiones para Contingencias y Otras Erogaciones Especiales	0	0	0	0	0	0
Participaciones y Aportaciones	0	0	0	0	0	0
Participaciones	0	0	0	0	0	0
Aportaciones	0	0	0	0	0	0
Convenios	0	0	0	0	0	0
Deuda Pública	0	0	0	0	0	0
Amortización de la Deuda Pública	0	0	0	0	0	0
Intereses de la Deuda Pública	0	0	0	0	0	0
Comisiones de la Deuda Pública	0	0	0	0	0	0
Gastos de la Deuda Pública	0	0	0	0	0	0
Costo por Coberturas	0	0	0	0	0	0
Apoyos Financieros	0	0	0	0	0	0
Adeudos de Ejercicios Fiscales Anteriores (Adefas)	0	0	0	0	0	0
Total del Gasto	12,620,000	0	12,620,000	27,840	27,840	12,592,160


 MTRA. MÓNICA SALINAS MORA
 SECRETARIA TÉCNICA DEL COMITÉ TÉCNICO

FIDEICOMISO TEATRO MARIANO MATAMOROS
Estado Analítico del Ejercicio del Presupuesto de Egresos
Clasificación Funcional (Finalidad y Función)
Del 1 de Enero al 31 de Marzo de 2022

Concepto	Egresos					Subejercicio
	Aprobado 1	Ampliaciones/ (Reducciones) 2	Modificado 3 = (1 + 2)	Devengado 4	Pagado 5	
Gobierno						
Legislación	0	0	0	0	0	0
Justicia						0
Coordinación de la Política de Gobierno						0
Relaciones Exteriores						0
Asuntos Financieros y Hacendarios						0
Seguridad Nacional						0
Asuntos de Orden Público y de Seguridad Interior						0
Otros Servicios Generales						0
Desarrollo Social						
Protección Ambiental	33,378,214	0	33,378,214	27,840	27,840	33,350,374
Vivienda y Servicios a la Comunidad						0
Salud						0
Recreación, Cultura y Otras Manifestaciones Sociales						0
Educación	33,378,214	0	33,378,214	27,840	27,840	33,350,374
Protección Social						0
Otros Asuntos Sociales						0
Desarrollo Económico						
Asuntos Económicos, Comerciales y Laborales en General	0	0	0	0	0	0
Agropecuaria, Silvicultura, Pesca y Caza						0
Combustibles y Energía						0
Minería, Manufacturas y Construcción						0
Transporte						0
Comunicaciones						0
Turismo						0
Ciencia, Tecnología e Innovación						0
Otras Industrias y Otros Asuntos Económicos						0
Otras no Clasificadas en Funciones Anteriores						
Transacciones de la Deuda Pública / Costo Financiero de la Deuda	0	0	0	0	0	0
Transferencias, Participaciones y Aportaciones entre Diferentes Niveles y Ordenes de Gobierno						0
Saneamiento del Sistema Financiero						0
Adeudos de Ejercicios Fiscales Anteriores						0
Total del Gasto	33,378,214	0	33,378,214	27,840	27,840	33,350,374




MTRA. MÓNICA SALINAS MORA
SECRETARÍA TÉCNICA DEL COMITÉ TÉCNICO

FIDEICOMISO TEATRO MARIANO MATAMOROS
 Flujo de Fondos
 Del 1 de Enero al 31 de Marzo de 2022
 (Pesos)


Concepto	Estimado / Aprobado	Devengado	Recaudado / Pagado
Rubros de Ingresos	33,378,214	58,374	58,374
Impuestos	0	0	0
Cuotas y Aportaciones de Seguridad Social	0	0	0
Contribuciones de Mejoras	0	0	0
Derechos	0	0	0
Productos	0	0	0
Aprovechamientos	0	0	0
Ingresos por Venta de Bienes, Prestación de Servicios y Otros Ingresos	628,171	58,374	58,374
Participaciones, Aportaciones, Convenios, Incentivos Derivados de la Colaboración Fiscal y Fondos Distintos de Aportaciones	0	0	0
Transferencias, Asignaciones, Subsidios y Subvenciones, y Pensiones y Jubilaciones	32,750,043	0	0
Ingresos Derivados de Financiamientos	0	0	0
Capitulos de Gasto	12,620,000	27,840	27,840
Servicios Personales	0	0	0
Materiales y Suministros	0	0	0
Servicios Generales	12620000	27,840	27,840
Transferencias, Asignaciones, Subsidios y Otras Bienes Muebles, Inmuebles e Intangibles	0	0	0
Inversión Pública	0	0	0
Inversiones Financieras y Otras Provisiones	0	0	0
Participaciones y Aportaciones	0	0	0
Deuda Pública	0	0	0
Total de las operaciones	20,758,214	30,534	30,534

Bajo protesta de decir verdad declaramos que los Estados Financieros y sus Notas son razonablemente correctos y responsabilidad del emisor


 MTRA. MÓNICA SALLINAS MORA
 COMITÉ TÉCNICO

FIDEICOMISO TEATRO MARIANO MATAMOROS
Gasto por Categoría Programática
Del 1 de Enero al 31 de Marzo de 2022


Programas	Concepto	Egresos					Subgerencio 6 = (3 - 4)
		Aprobado 1	Ampliaciones/ (Reducciones) 2	Modificado 3 = (1 + 2)	Devergado 4	Pagado 5	
	Subsidios: Sector Social y Privado o Entidades Federativas y Municipios	33,378,214	0	33,378,214	27,840	27,840	33,350,374
	Sujetos a Reglas de Operación	0	0	0	0	0	0
	Otros Subsidios	0	0	0	0	0	0
	Desempeño de las Funciones	33,378,214	0	33,378,214	27,840	27,840	33,350,374
	Prestación de Servicios Públicos	0	0	0	0	0	0
	Provisión de Bienes Públicos	0	0	0	0	0	0
	Planeación, seguimiento y evaluación de políticas públicas	0	0	0	0	0	0
	Promoción y fomento	0	0	0	0	0	0
	Regulación y supervisión	0	0	0	0	0	0
	Funciones de las Fuerzas Armadas (Únicamente Gobierno Federal)	0	0	0	0	0	0
	Específicos	0	0	0	0	0	0
	Proyectos de Inversión	33,378,214	0	33,378,214	27,840	27,840	33,350,374
	Administrativos y de Apoyo	0	0	0	0	0	0
	Apoyo al proceso presupuestario y para mejorar la eficiencia institucional	0	0	0	0	0	0
	Apoyo a la función pública y al mejoramiento de la gestión	0	0	0	0	0	0
	Operaciones ajenas	0	0	0	0	0	0
	Compromisos	0	0	0	0	0	0
	Obligaciones de cumplimiento de resolución jurisdiccional	0	0	0	0	0	0
	Desastres Naturales	0	0	0	0	0	0
	Obligaciones	0	0	0	0	0	0
	Pensiones y jubilaciones	0	0	0	0	0	0
	Aportaciones a la seguridad social	0	0	0	0	0	0
	Aportaciones a fondos de estabilización	0	0	0	0	0	0
	Aportaciones a fondos de inversión y reestructura de pensiones	0	0	0	0	0	0
	Programas de Gasto Federalizado (Gobierno Federal)	0	0	0	0	0	0
	Gasto Federalizado	0	0	0	0	0	0
	Participaciones a entidades federativas y municipios	0	0	0	0	0	0
	Costo financiero, deuda o apoyos a deudores y ahorradores de la banca	0	0	0	0	0	0
	Adeudos de ejercicios fiscales anteriores	0	0	0	0	0	0
	Total del Gasto	33,378,214	0	33,378,214	27,840	27,840	33,350,374


 MTRA. MONICA SALINAS MORA
 SECRETARIA TÉCNICA DEL COMITÉ TÉCNICO

FIDEICOMISO TEATRO MARIANO MATAMOROS

Programas y Proyectos de Inversión
Del 1° de enero al 31 de marzo de 2022

Nombre de Programa /Proyecto de Inversión	Numero de Obras	Importe Asignado	Importe Modificado	Devengado	% de Cumplimiento Financiero
Secretaría Técnica del Comité Técnico / Gastos Operativos	0	33,378,214.00	-	27,840.00	0.08
Obra Pública / Construcción y Equipamiento del Teatro Mariano Matamoros	0	-	-	-	0.00
Obra Pública / Construcción del Edificio Anexo	0	-	-	-	0.00
Obra Pública / Rehabilitación de Casa Anexa	0	-	-	-	0.00
Total	0	33,378,214.00	-	27,840.00	0.08



MTRA. MÓNICA SALINAS MORA
SECRETARIA TÉCNICA DEL COMITÉ TÉCNICO

FIDEICOMISO TEATRO MARIANO MATAMOROS
Indicadores de Postura Fiscal
Del 1 de Enero al 31 de Marzo de 2022
(Cifras en pesos)

Concepto	Estimado/Aprobado	Devengado	Recaudado/Pagado
I. Ingresos Presupuestarios (I=1+2)	33,378,214	58,374	58,374
1. Ingresos del Gobierno de la Entidad Federativa ¹	0	0	0
2. Ingresos del Sector Paraestatal ¹	33,378,214	58,374	58,374
II. Egresos Presupuestarios (II=3+4)	33,378,214	27,840	27,840
3. Egresos del Gobierno de la Entidad Federativa ²	0	0	0
4. Egresos del Sector Paraestatal ²	33,378,214	27,840	27,840
III. Balance Presupuestario (Superávit o Déficit) (III = I - II)	0	30,534	30,534


Concepto	Estimado/Aprobado	Devengado	Recaudado/Pagado
III. Balance presupuestario (Superávit o Déficit)	0	30,534	30,534
IV. Intereses, Comisiones y Gastos de la Deuda	0	0	0
V. Balance Primario (Superávit o Déficit) (V= III + IV)	0	30,534	30,534

Concepto	Estimado/Aprobado	Devengado	Recaudado/Pagado
A. Financiamiento	0	0	0
B. Amortización de la deuda	0	0	0
C. Financiamiento Neto	0	0	0

1. Los Ingresos que se presentan son los ingresos presupuestarios totales sin incluir los ingresos por financiamientos. Los Ingresos del Gobierno de la Entidad Federativa corresponden a los del Poder Ejecutivo, Legislativo Judicial y Autónomos

2. Los egresos que se presentan son los egresos presupuestarios totales sin incluir los egresos por amortización. Los egresos del Gobierno de la Entidad Federativa corresponden a los del Poder Ejecutivo, Legislativo, Judicial y Órganos Autónomos

3. Para Ingresos se reportan los ingresos recaudados; para egresos se reportan los egresos pagados




MTRA. MÓNICA SALINAS MORA
SECRETARIA TÉCNICA DEL COMITÉ TÉCNICO

FIDEICOMISO TEATRO MARIANO MATAMOROS
 Estado Analítico de la Deuda y Otros Pasivos
 Del 1 de Enero al 31 de Marzo de 2022
 (Pesos)

Denominación de las Deudas	Moneda de Contratación	Institución o País Acreedor	Saldo Inicial del Periodo	Saldo Final del Periodo
DEUDA PÚBLICA				
Deuda Interna				
Corto Plazo				
Instituciones de Crédito	Peso	México	0	0
Títulos y Valores	Peso	México	0	0
Arrendamientos Financieros	Peso	México	0	0
Deuda Externa				
Organismos Financieros Internacionales	Peso	México	0	0
Deuda Bilateral	Peso	México	0	0
Títulos y Valores	Peso	México	0	0
Arrendamientos Financieros	Peso	México	0	0
Subtotal a Corto Plazo			0	0
Deuda Interna				
Largo Plazo				
Instituciones de Crédito	Peso	México	0	0
Títulos y Valores	Peso	México	0	0
Arrendamientos Financieros	Peso	México	0	0
Deuda Externa				
Organismos Financieros Internacionales	Peso	México	0	0
Deuda Bilateral	Peso	México	0	0
Títulos y Valores	Peso	México	0	0
Arrendamientos Financieros			0	0
Subtotal a Largo Plazo			0	0
Otros Pasivos				
Total de Deuda y Otros Pasivos			56,968,015	56,968,015

Bajo protesta de decir verdad declaramos que los Estados Financieros y sus Notas son razonablemente correctos y responsabilidad del emisor


 MTRA. MÓNICA SALINAS MORA
 TÉCNICO

FIDEICOMISO TEATRO MARIANO MATAMOROS (a)
 Estado de Situación Financiera Detallado - LDF
 Al 31 de diciembre de 2021 y al 31 de Marzo de 2022 (b)
 (PESOS)


Concepto (c)	2022 (d)	31 de diciembre de 2021 (e)	Concepto (c)	2022 (d)	31 de diciembre de 2021 (e)
ACTIVO			PASIVO		
Activo Circulante			Activo Circulante		
a. Efectivo y Equivalentes (a=a1+a2+a3+a4+a5+a6+a7)	4,870,475	3,186,678	a. Cuentas por Pagar a Corto Plazo (a=a1+a2+a3+a4+a5+a6+a7+a8+a9)	56,968,015	56,968,015
a1) Efectivo	0	0	a1) Servicios Personales por Pagar a Corto Plazo	0	0
a2) Bancos/Tesorería	0	3,186,678	a2) Proveedores por Pagar a Corto Plazo	13,458,692	13,458,692
a3) Bancos/Dependencias y Otros	0	0	a3) Contratistas por Obras Públicas por Pagar a Corto Plazo	41,575,312	41,575,312
a4) Inversiones Temporales (Hasta 3 meses)	4,870,475	0	a4) Participaciones y Aportaciones por Pagar a Corto Plazo	0	0
a5) Fondos con Afectación Específica	0	0	a5) Transferencias Otorgadas por Pagar a Corto Plazo	0	0
a6) Depósitos de Fondos de Terceros en Garantía y/o Administración	0	0	a6) Intereses, Comisiones y Otros Gastos de la Deuda Pública por Pagar a Corto Plazo	0	0
a7) Otros Efectivos y Equivalentes	0	0	a7) Retenciones y Contribuciones por Pagar a Corto Plazo	1,934,011	1,934,011
b. Derechos a Recibir Efectivo o Equivalentes (b=b1+b2+b3+b4+b5+b6+b7)	64,500,811	64,500,811	a8) Devoluciones de la Ley de Ingresos por Pagar a Corto Plazo	0	0
b1) Inversiones Financieras de Corto Plazo	0	0	a9) Otras Cuentas por Pagar a Corto Plazo	0	0
b2) Cuentas por Cobrar a Corto Plazo	64,500,000	64,500,000	b. Documentos por Pagar a Corto Plazo (b=b1+b2+b3)	0	0
b3) Deudores Diversos por Cobrar a Corto Plazo	811	811	b1) Documentos Comerciales por Pagar a Corto Plazo	0	0
b4) Ingresos por Recuperar a Corto Plazo	0	0	b2) Documentos con Contratistas por Obras Públicas por Pagar a Corto Plazo	0	0
b5) Deudores por Anticipos de la Tesorería a Corto Plazo	0	0	b3) Otros Documentos por Pagar a Corto Plazo	0	0
b6) Préstamos Otorgados a Corto Plazo	0	0	c. Porción a Corto Plazo de la Deuda Pública (c=c1+c2)	0	0
b7) Otros Derechos a Recibir Efectivo o Equivalentes a Corto Plazo	0	0	c1) Porción a Corto Plazo de la Deuda Pública	0	0
c. Derechos a Recibir Bienes o Servicios (c=c1+c2+c3+c4+c5)	0	0	c2) Porción a Corto Plazo de Arrendamiento Financiero	0	0
c1) Anticipo a Proveedores por Adquisición de Bienes y Prestación de Servicios a Corto Plazo	0	0	d. Títulos y Valores a Corto Plazo	0	0
c2) Anticipo a Proveedores por Adquisición de Bienes Inmuebles y Muebles a Corto Plazo	0	0	e. Pasivos Diferidos a Corto Plazo (e=e1+e2+e3)	0	0
c3) Anticipo a Proveedores por Adquisición de Bienes Intangibles a Corto Plazo	0	0	e1) Ingresos Cobrados por Adelantado a Corto Plazo	0	0
c4) Anticipo a Contratistas por Obras Públicas a Corto Plazo	0	0	e2) Intereses Cobrados por Adelantado a Corto Plazo	0	0
c5) Otros Derechos a Recibir Bienes o Servicios a Corto Plazo	0	0	e3) Otros Pasivos Diferidos a Corto Plazo	0	0
d. Inventarios (d=d1+d2+d3+d4+d5)	0	0	f. Fondos y Bienes de Terceros en Garantía y/o Administración a Corto Plazo (f=f1+f2+f3+f4+f5+f6)	0	0
d1) Inventario de Mercancías para Venta	0	0	f1) Fondos en Garantía a Corto Plazo	0	0
d2) Inventario de Mercancías Terminadas	0	0	f2) Fondos en Administración a Corto Plazo	0	0
d3) Inventario de Mercancías en Proceso de Elaboración	0	0	f3) Fondos Contingentes a Corto Plazo	0	0
d4) Inventario de Materias Primas, Materiales y Suministros para Producción	0	0	f4) Fondos de Fideicomisos, Mandatos y Contratos Análogos a Corto Plazo	0	0
d5) Bienes en Tránsito	0	0	f5) Otros Fondos de Terceros en Garantía y/o Administración a Corto Plazo	0	0
e. Almacenes	0	0	f6) Valores y Bienes en Garantía a Corto Plazo	0	0
f. Estimación por Pérdida o Deterioro de Activos Circulantes (f=f1+f2)	0	0	g. Provisiones a Corto Plazo (g=g1+g2+g3)	0	0
f1) Estimaciones para Cuentas Incobrables por Derechos a Recibir Efectivo o Equivalentes	0	0	g1) Provisión para Demandas y Juicios a Corto Plazo	0	0
f2) Estimación por Deterioro de Inventarios	0	0	g2) Provisión para Contingencias a Corto Plazo	0	0
g. Otros Activos Circulantes (g=g1+g2+g3+g4)	0	0	g3) Otras Provisiones a Corto Plazo	0	0
g1) Valores en Garantía	0	0	h. Otros Pasivos a Corto Plazo (h=h1+h2+h3)	0	0
g2) Bienes en Garantía (excluye depósitos de fondos)	0	0	h1) Ingresos por Clasificar	0	0
g3) Bienes Derivados de Embargos, Decomisos, Aseguramientos y Dación en Pago	0	0	h2) Recaudación por Participar	0	0
g4) Adquisición con Fondos de Terceros	0	0	h3) Otros Pasivos Circulantes	0	0
IA. Total de Activos Circulantes (IA = a + b + c + d + e + f + g)	69,371,286	67,687,490	IIA. Total de Pasivos Circulantes (IIA = a + b + c + d + e + f + g + h)	56,968,015	56,968,015
Activo No Circulante			Pasivo No Circulante		
a. Inversiones Financieras a Largo Plazo	0	0	a. Cuentas por Pagar a Largo Plazo	0	0
b. Derechos a Recibir Efectivo o Equivalentes a Largo Plazo	0	0	b. Documentos por Pagar a Largo Plazo	0	0
c. Bienes Inmuebles, Infraestructura y Construcciones en Proceso	143,933,387	143,933,387	c. Deuda Pública a Largo Plazo	0	0
d. Bienes Muebles	1,234,500	1,234,500	d. Pasivos Diferidos a Largo Plazo	0	0
e. Activos Intangibles	374,600	374,600	e. Fondos y Bienes de Terceros en Garantía y/o en Administración a Largo Plazo	0	0
f. Depreciación, Deterioro y Amortización Acumulada de Bienes	-1,588,387	-1,565,322	f. Provisiones a Largo Plazo	0	0
g. Activos Diferidos	0	0	IIIB. Total de Pasivos No Circulantes (IIIB = a + b + c + d + e + f)	0	0
h. Estimación por Pérdida o Deterioro de Activos no Circulantes	0	0	II. Total del Pasivo (II = IIA + IIIB)	56,968,015	56,968,015
i. Otros Activos no Circulantes	0	0	HACIENDA PÚBLICA/PATRIMONIO		
IB. Total de Activos No Circulantes (IB = a + b + c + d + e + f + g + h + i)	143,954,100	143,977,165	IIIA. Hacienda Pública/Patrimonio Contribuido (IIIA = a + b + c)	253,983,329	253,983,329
I. Total del Activo (I = IA + IB)	213,325,386	211,664,654	a. Aportaciones	253,983,329	253,983,329
			b. Donaciones de Capital	0	0
			c. Actualización de la Hacienda Pública/Patrimonio	0	0
			IIIB. Hacienda Pública/Patrimonio Generado (IIIB = a + b + c + d + e)	-97,625,958	-99,286,690
			a. Resultados del Ejercicio (Ahorro/Desahorro)	29,111	-1,281,585
			b. Resultados de Ejercicios Anteriores	-99,286,690	-98,005,105
			c. Revalúos	0	0
			d. Reservas	0	0
			e. Rectificaciones de Resultados de Ejercicios Anteriores	1,631,621	0
			IIIC. Exceso o Insuficiencia en la Actualización de la Hacienda Pública/Patrimonio (IIIC = a + b)	0	0
			a. Resultado por Posición Monetaria	0	0
			b. Resultado por Tenencia de Activos no Monetarios	0	0
			III. Total Hacienda Pública/Patrimonio (III = IIIA + IIIB + IIIC)	156,357,371	154,696,639
			IV. Total del Pasivo y Hacienda Pública/Patrimonio (IV = II + III)	213,325,386	211,664,654

FIDEICOMISO TEATRO MARIANO MATAMOROS (a)
Informe Analítico de la Deuda Pública y Otros Pasivos - LDF
Del 1 de Enero al 31 de Marzo de 2022 (b)
(PESOS)

Denominación de la Deuda Pública y Otros Pasivos (c)	Saldo al 31 de diciembre de 2021 (d)	Disposiciones del Periodo (e)	Amortizaciones del Periodo (f)	Revaluaciones, Reclasificaciones y Otros Ajustes (g)	Saldo Final del Periodo (h) h=d+e-f+g	Pago de Intereses del Periodo (i)	Pago de Comisiones y demás costos asociados durante el Periodo (j)
1. Deuda Pública (1=A+B)	0	0	0	0	0	0	0
A. Corto Plazo (A=a1+a2+a3)	0	0	0	0	0	0	0
a1) Instituciones de Crédito	0	0	0	0	0	0	0
a2) Títulos y Valores	0	0	0	0	0	0	0
a3) Arrendamientos Financieros	0	0	0	0	0	0	0
B. Largo Plazo (B=b1+b2+b3)	0	0	0	0	0	0	0
b1) Instituciones de Crédito	0	0	0	0	0	0	0
b2) Títulos y Valores	0	0	0	0	0	0	0
b3) Arrendamientos Financieros	0	0	0	0	0	0	0
2. Otros Pasivos	56,968,015	0	0	0	56,968,015	0	0
3. Total de la Deuda Pública y Otros Pasivos	56,968,015	0	0	0	56,968,015	0	0
4. Deuda Contingente 1 (informativo)	0	0	0	0	0	0	0
A. Deuda Contingente 1							
B. Deuda Contingente 2							
C. Deuda Contingente XX							
5. Valor de Instrumentos Bono Cupón Cero 2 (Informativo)	0	0	0	0	0	0	0
A. Instrumento Bono Cupón Cero 1							
B. Instrumento Bono Cupón Cero 2							
C. Instrumento Bono Cupón Cero XX							

1. Se refiere a cualquier financiamiento sin fuente o garantía de pago definida, que sea asumida de manera solidaria o subsidiaria por las Entidades Federativas con sus Municipios, organismos descentralizados y empresas de participación estatal mayoritaria y fideicomisos, locales o municipales, y por los Municipios con sus respectivos organismos descentralizados y empresas de participación municipal mayoritaria.
2. Se refiere al valor del Bono Cupón Cero que respalda el pago de los créditos asociados al mismo (Activo).


Obligaciones a Corto Plazo (k)	Monto Contratado (l)	Plazo Pactado (m)	Tasa de Interés (n)	Comisiones y Costos Relacionados (o)	Tasa Efectiva (p)
6. Obligaciones a Corto Plazo (Informativo)	0	0	0	0	0
A. Crédito 1					
B. Crédito 2					
C. Crédito XX					



MTRA. MONICA SALINAS MORA
SECRETARIA TÉCNICA DEL COMITÉ TÉCNICO

FIDEICOMISO TEATRO MARIANO MATAMOROS (a)
Informe Analítico de Obligaciones Diferentes de Financiamientos – LDF
 Del 1 de Enero al 31 de Marzo de 2022. (b)

(PESOS)										
Denominación de las Obligaciones Diferentes de Financiamiento (c)	Fecha del Contrato (d)	Fecha de inicio de operación del proyecto (e)	Fecha de vencimiento (f)	Monto de la inversión pactado (g)	Plazo pactado (h)	Monto promedio mensual del pago de la contraprestación (i)	Monto promedio mensual del pago de la contraprestación correspondiente al pago de inversión (j)	Monto pagado de la inversión actualizado al XX de XXXX de 20XX (k)	Monto pagado de la inversión actualizado al XX de XXXX de 20XX (l)	Saldo pendiente por pagar de la inversión al XX de XXXX de 20XX (m = g - l)
A. Asociaciones Público Privadas (APP's) (A=a+b+c+d)										
a) APP 1										
b) APP 2										
c) APP 3										
d) APP XX										
B. Otros Instrumentos (B=a+b+c+d)										
a) Otro Instrumento 1										
b) Otro Instrumento 2										
c) Otro Instrumento 3										
d) Otro Instrumento XX										
C. Total de Obligaciones Diferentes de Financiamiento (C=A+B)										



MTRA. MÓNICA SALINAS MORA
 SECRETARIA TÉCNICA DEL COMITÉ TÉCNICO

FIDEICOMISO TEATRO MARIANO MATAMOROS (a)
Balance Presupuestario - LDF
Del 1 de Enero al 31 de Marzo de 2022 (b)
(PESOS)

Concepto (c)	Estimado/ Aprobado (d)	Devengado	Recaudado/ Pagado
A. Ingresos Totales (A = A1+A2+A3)	33,378,214	58,374	58,374
A1. Ingresos de Libre Disposición	33,378,214	58,374	58,374
A2. Transferencias Federales Etiquetadas			
A3. Financiamiento Neto	0	0	0
B. Egresos Presupuestarios¹ (B = B1+B2)	33,378,214	27,840	27,840
B1. Gasto No Etiquetado (sin incluir Amortización de la Deuda Pública)	33,378,214	27,840	27,840
B2. Gasto Etiquetado (sin incluir Amortización de la Deuda Pública)			
C. Remanentes del Ejercicio Anterior (C = C1 + C2)	33,378,214	27,840	27,840
C1. Remanentes de Ingresos de Libre Disposición aplicados en el periodo	33,378,214	27,840	27,840
C2. Remanentes de Transferencias Federales Etiquetadas aplicados en el periodo			
I. Balance Presupuestario (I = A - B + C)	33,378,214	58,374	58,374
II. Balance Presupuestario sin Financiamiento Neto (II = I - A3)	33,378,214	58,374	58,374
III. Balance Presupuestario sin Financiamiento Neto y sin Remanentes del Ejercicio Anterior (III = II - C)	0	30,534	30,534

Concepto	Aprobado	Devengado	Pagado
E. Intereses, Comisiones y Gastos de la Deuda (E = E1+E2)	0	0	0
E1. Intereses, Comisiones y Gastos de la Deuda con Gasto No Etiquetado			
E2. Intereses, Comisiones y Gastos de la Deuda con Gasto Etiquetado			
IV. Balance Primario (IV = III - E)	0	30,534	30,534

Concepto	Estimado/ Aprobado	Devengado	Recaudado/ Pagado
F. Financiamiento (F = F1 + F2)	0	0	0
F1. Financiamiento con Fuente de Pago de Ingresos de Libre Disposición			
F2. Financiamiento con Fuente de Pago de Transferencias Federales Etiquetadas			
G. Amortización de la Deuda (G = G1 + G2)	0	0	0
G1. Amortización de la Deuda Pública con Gasto No Etiquetado			
G2. Amortización de la Deuda Pública con Gasto Etiquetado			
A3. Financiamiento Neto (A3 = F - G)	0	0	0

Concepto	Estimado/ Aprobado	Devengado	Recaudado/ Pagado
A1. Ingresos de Libre Disposición	33,378,214	58,374	58,374
A3.1 Financiamiento Neto con Fuente de Pago de Ingresos de Libre Disposición (A3.1 = F1 - G1)	0	0	0
F1. Financiamiento con Fuente de Pago de Ingresos de Libre Disposición	0	0	0
G1. Amortización de la Deuda Pública con Gasto No Etiquetado	0	0	0
B1. Gasto No Etiquetado (sin incluir Amortización de la Deuda Pública)	33,378,214	27,840	27,840
C1. Remanentes de Ingresos de Libre Disposición aplicados en el periodo	33,378,214	27,840	27,840
V. Balance Presupuestario de Recursos Disponibles (V = A1 + A3.1 - B1 + C1)	0	58,374	58,374
VI. Balance Presupuestario de Recursos Disponibles sin Financiamiento Neto (VI = V - A3.1)	0	58,374	58,374

MARIA MONICA SALINAS MORA
SECRETARIA TECNICA DEL COMITE TECNICO

Handwritten signature

Concepto	Estimado/ Aprobado	Devengado	Recaudado/ Pagado
A2. Transferencias Federales Etiquetadas	0	0	0
A3.2 Financiamiento Neto con Fuente de Pago de Transferencias Federales Etiquetadas (A3.2 = F2 - G2)	0	0	0
F2. Financiamiento con Fuente de Pago de Transferencias Federales Etiquetadas	0	0	0
G2. Amortización de la Deuda Pública con Gasto Etiquetado	0	0	0
B2. Gasto Etiquetado (sin incluir Amortización de la Deuda Pública)	0	0	0
C2. Remanentes de Transferencias Federales Etiquetadas aplicados en el periodo	0	0	0
VII. Balance Presupuestario de Recursos Etiquetados (VII = A2 + A3.2 - B2 + C2)	0	0	0
VIII. Balance Presupuestario de Recursos Etiquetados sin Financiamiento Neto (VIII = VII - A3.2)	0	0	0

FIDEICOMISO TEATRO MARIANO MATAMOROS (a)
 Estado Analítico de Ingresos Detallado - LDF
 Del 1 de Enero al 31 de Marzo de 2022 (b)
 (PESOS)

Concepto (c)	Ingreso					Diferencia (e)
	Estimado (d)	Ampliaciones/ (Reducciones)	Modificado	Devengado	Recaudado	
Ingresos de Libre Disposición						
A. Impuestos			0			0
B. Cuotas y Aportaciones de Seguridad Social			0			0
C. Contribuciones de Mejoras			0			0
D. Derechos			0			0
E. Productos			0			0
F. Aprovechamientos			0			0
G. Ingresos por Ventas de Bienes y Prestación Servicio	628,171	0	628,171	58,374	58,374	-569,798
H. Participaciones (H=h1+h2+h3+h4+h5+h6+h7+h8+h9+h10+h11)	0	0	0	0	0	0
h1) Fondo General de Participaciones			0			0
h2) Fondo de Fomento Municipal			0			0
h3) Fondo de Fiscalización y Recaudación			0			0
h4) Fondo de Compensación			0			0
h5) Fondo de Extracción de Hidrocarburos			0			0
h6) Impuesto Especial Sobre Producción y Servicios			0			0
h7) 0.136% de la Recaudación Federal Participable			0			0
h8) 3.17% Sobre Extracción de Petróleo			0			0
h9) Gasolinas y Diésel			0			0
h10) Fondo del Impuesto Sobre la Renta			0			0
h11) Fondo de Estabilización de los Ingresos de las Entidades Federativas			0			0
I. Incentivos Derivados de la Colaboración Fiscal (I=i1+i2+i3+i4+i5)	0	0	0	0	0	0
i1) Tenencia o Uso de Vehículos			0			0
i2) Fondo de Compensación ISAN			0			0
i3) Impuesto Sobre Automóviles Nuevos			0			0
i4) Fondo de Compensación de Repecos-Intermedios			0			0
i5) Otros Incentivos Económicos			0			0
J. Transferencias y Asignaciones						
K. Convenios	32,750,043	0	32,750,043	0	0	-32,750,043
k1) Otros Convenios y Subsidios	32,750,043	0	32,750,043	0	0	-32,750,043
L. Otros Ingresos de Libre Disposición (L=l1+l2)	0	0	0	0	0	0
l1) Participaciones en Ingresos Locales			0			0
l2) Otros Ingresos de Libre Disposición			0			0
I. Total de Ingresos de Libre Disposición (I=A+B+C+D+E+F+G+H+I+J+K+L)	33,378,214	0	33,378,214	58,374	58,374	-33,319,841
Ingresos Excedentes de Ingresos de Libre Disposición						
Transferencias Federales Etiquetadas						
A. Aportaciones (A=a1+a2+a3+a4+a5+a6+a7+a8)	0	0	0	0	0	0
a1) Fondo de Aportaciones para la Nómina Educativa y Gasto Operativo			0			0
a2) Fondo de Aportaciones para los Servicios de Salud			0			0
a3) Fondo de Aportaciones para la Infraestructura Social			0			0
a4) Fondo de Aportaciones para el Fortalecimiento de los Municipios y de las Demarcaciones Territoriales del Distrito Federal			0			0
a5) Fondo de Aportaciones Múltiples			0			0
a6) Fondo de Aportaciones para la Educación Tecnológica y de Adultos			0			0
a7) Fondo de Aportaciones para la Seguridad Pública de los Estados y del Distrito Federal			0			0
a8) Fondo de Aportaciones para el Fortalecimiento de las Entidades Federativas			0			0
B. Convenios (B=b1+b2+b3+b4)	0	0	0	0	0	0
b1) Convenios de Protección Social en Salud			0			0
b2) Convenios de Descentralización			0			0
b3) Convenios de Reasignación			0			0
b4) Otros Convenios y Subsidios			0			0
C. Fondos Distintos de Aportaciones (C=c1+c2)	0	0	0	0	0	0
c1) Fondo para Entidades Federativas y Municipios Productores de Hidrocarburos			0			0
c2) Fondo Minero			0			0
D. Transferencias, Asignaciones, Subsidios y Subvenciones, y Pensiones y Jubilaciones			0			0

MTRA. MONICA SALINAS MORA
SECRETARIA TECNICA DEL COMITÉ TÉCNICO

FIDECOMISO TEATRO MARIANO MATAMOROS (a)						
Estado Analítico de Ingresos Detallado - LDF						
Del 1 de Enero al 31 de Marzo de 2022 (b)						
(PESOS)						
Concepto (c)	Estimado (d)	Ampliaciones/ (Reducciones)	Modificado	Devengado	Recaudado	Diferencia (e)
E. Otras Transferencias Federales Etiquetadas	0	0	0	0	0	0
II. Total de Transferencias Federales Etiquetadas (II = A + B + C + D + E)	0	0	0	0	0	0
III. Ingresos Derivados de Financiamientos (III = A)	0	0	0	0	0	0
A. Ingresos Derivados de Financiamientos	0	0	0	0	0	0
IV. Total de Ingresos (IV = I + II + III)	33,378,214	0	33,378,214	58,374	58,374	-33,319,841
Datos Informativos						
1. Ingresos Derivados de Financiamientos con Fuente de Pago de Ingresos de Libre Disposición	0	0	0	0	0	0
2. Ingresos Derivados de Financiamientos con Fuente de Pago de Transferencias Federales Etiquetadas	0	0	0	0	0	0
3. Ingresos Derivados de Financiamientos (3 = 1 + 2)	0	0	0	0	0	0


FIDEICOMISO TEATRO MARIANO MATAMOROS (a)
 Estado Analítico del Ejercicio del Presupuesto de Egresos Detallado - LDF
 Clasificación por Objeto del Gasto (Capítulo y Concepto)
 Del 1 de Enero al 31 de Marzo de 2022 (b)
 (PESOS)

Concepto (c)	Egresos					Subejercicio (e)
	Aprobado (d)	Ampliaciones/ (Reducciones)	Modificado	Devengado	Pagado	
I. Gasto No Etiquetado (I=A+B+C+D+E+F+G+H+I)	12,620,000	0	12,620,000	27,840	27,840	12,592,160
A. Servicios Personales (A=a1+a2+a3+a4+a5+a6+a7)	0	0	0	0	0	0
a1) Remuneraciones al Personal de Carácter Permanente	0	0	0	0	0	0
a2) Remuneraciones al Personal de Carácter Transitorio	0	0	0	0	0	0
a3) Remuneraciones Adicionales y Especiales	0	0	0	0	0	0
a4) Seguridad Social	0	0	0	0	0	0
a5) Otras Prestaciones Sociales y Económicas	0	0	0	0	0	0
a6) Previsiones	0	0	0	0	0	0
a7) Pago de Estímulos a Servidores Públicos	0	0	0	0	0	0
B. Materiales y Suministros (B=b1+b2+b3+b4+b5+b6+b7+b8+b9)	0	0	0	0	0	0
b1) Materiales de Administración, Emisión de Documentos y Artículos Oficiales	0	0	0	0	0	0
b2) Alimentos y Utensilios	0	0	0	0	0	0
b3) Materias Primas y Materiales de Producción y Comercialización	0	0	0	0	0	0
b4) Materiales y Artículos de Construcción y de Reparación	0	0	0	0	0	0
b5) Productos Químicos, Farmacéuticos y de Laboratorio	0	0	0	0	0	0
b6) Combustibles, Lubricantes y Aditivos	0	0	0	0	0	0
b7) Vestuario, Blancos, Prendas de Protección y Artículos Deportivos	0	0	0	0	0	0
b8) Materiales y Suministros Para Seguridad	0	0	0	0	0	0
b9) Herramientas, Refacciones y Accesorios Menores	0	0	0	0	0	0
C. Servicios Generales (C=c1+c2+c3+c4+c5+c6+c7+c8+c9)	12,620,000	0	12,620,000	27,840	27,840	12,592,160
c1) Servicios Básicos	0	0	0	0	0	0
c2) Servicios de Arrendamiento	0	0	0	0	0	0
c3) Servicios Profesionales, Científicos, Técnicos y Otros Servicios	500,000	0	500,000	0	0	500,000
c4) Servicios Financieros, Bancarios y Comerciales	120,000	0	120,000	27,840	27,840	92,160
c5) Servicios de Instalación, Reparación, Mantenimiento y Conservación	0	0	0	0	0	0
c6) Servicios de Comunicación Social y Publicidad	0	0	0	0	0	0
c7) Servicios de Traslado y Viáticos	0	0	0	0	0	0
c8) Servicios Oficiales	0	0	0	0	0	0
c9) Otros Servicios Generales	12,000,000	0	12,000,000	0	0	12,000,000
D. Transferencias, Asignaciones, Subsidios y Otras Ayudas (D=d1+d2+d3+d4+d5+d6+d7+d8+d9)	0	0	0	0	0	0
d1) Transferencias Internas y Asignaciones al Sector Público	0	0	0	0	0	0
d2) Transferencias al Resto del Sector Público	0	0	0	0	0	0
d3) Subsidios y Subvenciones	0	0	0	0	0	0
d4) Ayudas Sociales	0	0	0	0	0	0
d5) Pensiones y Jubilaciones	0	0	0	0	0	0
d6) Transferencias a Fideicomisos, Mandatos y Otros Análogos	0	0	0	0	0	0
d7) Transferencias a la Seguridad Social	0	0	0	0	0	0
d8) Donativos	0	0	0	0	0	0
d9) Transferencias al Exterior	0	0	0	0	0	0
E. Bienes Muebles, Inmuebles e Intangibles (E=e1+e2+e3+e4+e5+e6+e7+e8+e9)	0	0	0	0	0	0
e1) Mobiliario y Equipo de Administración	0	0	0	0	0	0
e2) Mobiliario y Equipo Educativo y Recreativo	0	0	0	0	0	0
e3) Equipo e Instrumental Médico y de Laboratorio	0	0	0	0	0	0
e4) Vehículos y Equipo de Transporte	0	0	0	0	0	0
e5) Equipo de Defensa y Seguridad	0	0	0	0	0	0
e6) Maquinaria, Otros Equipos y Herramientas	0	0	0	0	0	0
e7) Activos Biológicos	0	0	0	0	0	0
e8) Bienes Inmuebles	0	0	0	0	0	0
e9) Activos Intangibles	0	0	0	0	0	0
F. Inversión Pública (F=f1+f2+f3)	0	0	0	0	0	0
f1) Obra Pública en Bienes de Dominio Público	0	0	0	0	0	0
f2) Obra Pública en Bienes Propios	0	0	0	0	0	0
f3) Proyectos Productivos y Acciones de Fomento	0	0	0	0	0	0
G. Inversiones Financieras y Otras Provisiones (G=g1+g2+g3+g4+g5+g6+g7)	0	0	0	0	0	0
g1) Inversiones Para el Fomento de Actividades Productivas	0	0	0	0	0	0
g2) Acciones y Participaciones de Capital	0	0	0	0	0	0
g3) Compra de Títulos y Valores	0	0	0	0	0	0
g4) Concesión de Préstamos	0	0	0	0	0	0
g5) Inversiones en Fideicomisos, Mandatos y Otros Análogos	0	0	0	0	0	0
Fideicomiso de Desastres Naturales (Informativo)	0	0	0	0	0	0
g6) Otras Inversiones Financieras	0	0	0	0	0	0
g7) Provisiones para Contingencias y Otras Erogaciones Especiales	0	0	0	0	0	0
H. Participaciones y Aportaciones (H=h1+h2+h3)	0	0	0	0	0	0
h1) Participaciones	0	0	0	0	0	0
h2) Aportaciones	0	0	0	0	0	0
h3) Convenios	0	0	0	0	0	0
I. Deuda Pública (I=i1+i2+i3+i4+i5+i6+i7)	0	0	0	0	0	0
i1) Amortización de la Deuda Pública	0	0	0	0	0	0
i2) Intereses de la Deuda Pública	0	0	0	0	0	0
i3) Comisiones de la Deuda Pública	0	0	0	0	0	0
i4) Gastos de la Deuda Pública	0	0	0	0	0	0
i5) Costo por Coberturas	0	0	0	0	0	0
i6) Apoyos Financieros	0	0	0	0	0	0
i7) Adeudos de Ejercicios Fiscales Anteriores (ADEFAS)	0	0	0	0	0	0

Subejercicio (e)	Egresos					Concepto (c)
	Pagado	Devenado	Modificado	Ampliaciones/ (Reducciones)	Aprobado (d)	
12,592,160	27,840	27,840	12,620,000	0	12,620,000	III. Total de Egresos (III = I + II) L. Deuda Pública (I = I1 + I2 + I3 + I4 + I5 + I6 + I7) I1) Amortización de la Deuda Pública I2) Intereses de la Deuda Pública I3) Comisiones de la Deuda Pública I4) Gastos de la Deuda Pública I5) Costo por Coberturas I6) Apoyos Financieros I7) Aduanos de Ejercicios Fiscales Anteriores (IDEFAS) H. Participaciones y Aportaciones (H = H1 + H2 + H3) H1) Participaciones H2) Aportaciones H3) Convenios G. Inversiones Financieras y Otras Provisiones (G = G1 + G2 + G3 + G4 + G5 + G6 + G7) G1) Inversiones Para el Fomento de Actividades Productivas G2) Acciones y Participaciones de Capital G3) Compra de Títulos y Valores G4) Concesión de Préstamos G5) Inversiones en Fideicomisos, Mandatos y Otros Analogos G6) Otras Inversiones Financieras G7) Provisiones para Contingencias y Otras Ergaciones Especiales F. Inversión Pública (F = F1 + F2 + F3) F1) Obra Pública en Bienes de Dominio Público F2) Obra Pública en Bienes Propios F3) Proyectos Productivos y Acciones de Fomento E. Bienes Muebles, Inmuebles e Intangibles (E = E1 + E2 + E3 + E4 + E5 + E6 + E7 + E8 + E9) E1) Mobiliario y Equipo de Administración E2) Mobiliario y Equipo Educativo y Recreativo E3) Equipo e Instrumental Médico y de Laboratorio E4) Vehículos y Equipo de Transporte E5) Equipo de Defensa y Seguridad E6) Maquinaria, Otros Equipos y Herramientas E7) Activos Biológicos E8) Bienes Inmuebles E9) Activos Intangibles D. Transferencias, Asignaciones, Subsidios y Otras Ayudas (D = D1 + D2 + D3 + D4 + D5 + D6 + D7 + D8 + D9) D1) Transferencias Internas y Asignaciones al Sector Público D2) Transferencias al Resto del Sector Público D3) Subsidios y Subvenciones D4) Ayudas Sociales D5) Pensiones y Jubilaciones D6) Transferencias a Fideicomisos, Mandatos y Otros Analogos D7) Transferencias a la Seguridad Social D8) Donativos C. Servicios Generales (C = C1 + C2 + C3 + C4 + C5 + C6 + C7 + C8 + C9) C1) Servicios Básicos C2) Servicios de Arrendamiento C3) Servicios Profesionales, Científicos, Técnicos y Otros Servicios C4) Servicios Financieros, Bancarios y Comerciales C5) Servicios de Instalación, Reparación, Mantenimiento y Conservación C6) Servicios de Comunicación Social y Publicidad C7) Servicios de Traslado y Viáticos C8) Servicios Oficiales C9) Otros Servicios Generales B. Materiales y Suministros (B = B1 + B2 + B3 + B4 + B5 + B6 + B7 + B8 + B9) B1) Materiales de Administración, Emisión de Documentos y Artículos Oficiales B2) Alimentos y Utensilios B3) Materias Primas y Materiales de Producción y Comercialización B4) Materiales y Artículos de Construcción y de Reparación B5) Productos Químicos, Farmacéuticos y de Laboratorio B6) Combustibles, Lubricantes y Aditivos B7) Vestuario, Blancos, Prendas de Protección y Artículos Deportivos B8) Materiales y Suministros Para Seguridad B9) Herramientas, Relaciones y Accesorios Menores A. Servicios Personales (A = A1 + A2 + A3 + A4 + A5 + A6 + A7) A1) Remuneraciones al Personal de Caracter Permanente A2) Remuneraciones al Personal de Caracter Transitorio A3) Remuneraciones Adicionales y Especiales A4) Seguridad Social A5) Otras Prestaciones Sociales y Económicas A6) Provisiones A7) Pago de Estímulos a Servidores Públicos

FIDEICOMISO TEATRO MARIANO MATAMOROS (a)
Estado Analítico del Ejercicio del Presupuesto de Egresos Detallado - LDF
Clasificación Administrativa
Del 1 de Enero al 31 de Marzo de 2022 (b)
(PESOS)

Concepto (c)	Egresos						Subejercicio (e)
	Aprobado (d)	Ampliaciones/ (Reducciones)	Modificado	Devengado	Pagado		
I. Gasto No Etiquetado (I=A+B+C+D+E+F+G+H) SECRETARIA TÉCNICA	33,378,214 33,378,214	0 0	33,378,214 33,378,214	27,840 27,840	27,840 27,840	33,350,374 33,350,374	0 0
II. Gasto Etiquetado (II=A+B+C+D+E+F+G+H) SECRETARIA TÉCNICA	0 0	0 0	0 0	0 0	0 0	0 0	0 0
III. Total de Egresos (III = I + II)	33,378,214	0	33,378,214	27,840	27,840	33,350,374	0




MTRA. MONICA SALINAS MORA
 SECRETARIA TÉCNICA DEL COMITÉ TÉCNICO

FIDEICOMISO TEATRO MARIANO MATAMOROS (a)
Estado Analítico del Ejercicio del Presupuesto de Egresos Detallado - LDF
Clasificación Funcional (Finalidad y Función)
Del 1 de Enero al 31 de Marzo de 2022 (b)
(PESOS)

Concepto (c)	Egresos					Subejercicio (e)
	Aprobado (d)	Ampliaciones/ (Reducciones)	Modificado	Devengado	Pagado	
I. Gasto No Etiquetado (I=A+B+C+D)	33,378,214	0	33,378,214	27,840	27,840	33,350,374
A. Gobierno (A=a1+a2+a3+a4+a5+a6+a7+a8)	0	0	0	0	0	0
a1) Legislación	0	0	0	0	0	0
a2) Justicia	0	0	0	0	0	0
a3) Coordinación de la Política de Gobierno	0	0	0	0	0	0
a4) Relaciones Exteriores	0	0	0	0	0	0
a5) Asuntos Financieros y Hacendarios	0	0	0	0	0	0
a6) Seguridad Nacional	0	0	0	0	0	0
a7) Asuntos de Orden Público y de Seguridad Interior	0	0	0	0	0	0
a8) Otros Servicios Generales	0	0	0	0	0	0
B. Desarrollo Social (B=b1+b2+b3+b4+b5+b6+b7)	33,378,214	0	33,378,214	27,840	27,840	33,350,374
b1) Protección Ambiental	0	0	0	0	0	0
b2) Vivienda y Servicios a la Comunidad	0	0	0	0	0	0
b3) Salud	0	0	0	0	0	0
b4) Recreación, Cultura y Otras Manifestaciones Sociales	33,378,214	0	33,378,214	27,840	27,840	33,350,374
b5) Educación	0	0	0	0	0	0
b6) Protección Social	0	0	0	0	0	0
b7) Otros Asuntos Sociales	0	0	0	0	0	0
C. Desarrollo Económico (C=c1+c2+c3+c4+c5+c6+c7+c8+c9)	0	0	0	0	0	0
c1) Asuntos Económicos, Comerciales y Laborales en General	0	0	0	0	0	0
c2) Agropecuaria, Silvicultura, Pesca y Caza	0	0	0	0	0	0
c3) Combustibles y Energía	0	0	0	0	0	0
c4) Minería, Manufacturas y Construcción	0	0	0	0	0	0
c5) Transporte	0	0	0	0	0	0
c6) Comunicaciones	0	0	0	0	0	0
c7) Turismo	0	0	0	0	0	0
c8) Ciencia, Tecnología e Innovación	0	0	0	0	0	0
c9) Otras Industrias y Otros Asuntos Económicos	0	0	0	0	0	0
D. Otras No Clasificadas en Funciones Anteriores (D=d1+d2+d3+d4)	0	0	0	0	0	0
d1) Transacciones de la Deuda Pública / Costo Financiero de la Deuda	0	0	0	0	0	0
d2) Transferencias, Participaciones y Aportaciones Entre Diferentes Niveles y Ordenes de Gobierno	0	0	0	0	0	0
d3) Saneamiento del Sistema Financiero	0	0	0	0	0	0
d4) Adeudos de Ejercicios Fiscales Anteriores	0	0	0	0	0	0
II. Gasto Etiquetado (II=A+B+C+D)	0	0	0	0	0	0
A. Gobierno (A=a1+a2+a3+a4+a5+a6+a7+a8)	0	0	0	0	0	0
a1) Legislación	0	0	0	0	0	0
a2) Justicia	0	0	0	0	0	0
a3) Coordinación de la Política de Gobierno	0	0	0	0	0	0
a4) Relaciones Exteriores	0	0	0	0	0	0
a5) Asuntos Financieros y Hacendarios	0	0	0	0	0	0
a6) Seguridad Nacional	0	0	0	0	0	0
a7) Asuntos de Orden Público y de Seguridad Interior	0	0	0	0	0	0
a8) Otros Servicios Generales	0	0	0	0	0	0
B. Desarrollo Social (B=b1+b2+b3+b4+b5+b6+b7)	0	0	0	0	0	0
b1) Protección Ambiental	0	0	0	0	0	0
b2) Vivienda y Servicios a la Comunidad	0	0	0	0	0	0
b3) Salud	0	0	0	0	0	0
b4) Recreación, Cultura y Otras Manifestaciones Sociales	0	0	0	0	0	0
b5) Educación	0	0	0	0	0	0
b6) Protección Social	0	0	0	0	0	0
b7) Otros Asuntos Sociales	0	0	0	0	0	0
C. Desarrollo Económico (C=c1+c2+c3+c4+c5+c6+c7+c8+c9)	0	0	0	0	0	0
c1) Asuntos Económicos, Comerciales y Laborales en General	0	0	0	0	0	0
c2) Agropecuaria, Silvicultura, Pesca y Caza	0	0	0	0	0	0
c3) Combustibles y Energía	0	0	0	0	0	0
c4) Minería, Manufacturas y Construcción	0	0	0	0	0	0
c5) Transporte	0	0	0	0	0	0
c6) Comunicaciones	0	0	0	0	0	0
c7) Turismo	0	0	0	0	0	0
c8) Ciencia, Tecnología e Innovación	0	0	0	0	0	0
c9) Otras Industrias y Otros Asuntos Económicos	0	0	0	0	0	0

FIDICOMISO TEATRO MARIANO MATAMOROS (a)					
Estado Analítico del Ejercicio del Presupuesto de Egresos Detallado - LDF					
Clasificación Funcional (Finalidad y Función)					
Del 1 de Enero al 31 de Marzo de 2022 (b)					
(PESOS)					
Concepto (c)	Aprobado (d)	Ampliaciones/Reducciones (e)	Egresos		
			Modificado	Devengado	Pagado
Subejercicio (e)					
D. Otras No Clasificadas en Funciones Anteriores (D=d1+d2+d3+d4)	0	0	0	0	0
d1) Transacciones de la Deuda Pública / Costo Financiero de la Deuda					
d2) Transferencias, Participaciones y Aportaciones Entre Diferentes Niveles y Ordenes de Gobierno					
d3) Saneamiento del Sistema Financiero					
d4) Aduenos de Ejercicios Fiscales Anteriores					
III. Total de Egresos (III = I + II)	33,378,214	0	33,378,214	27,840	27,840
					33,350,374


 MTRA. MONICA SALINAS MORA
 SECRETARIA TECNICA DEL COMITE TECNICO


FIDEICOMISO TEATRO MARIANO MATAMOROS (a) Estado Analítico del Ejercicio del Presupuesto de Egresos Detallado - LDF Clasificación de Servicios Personales por Categoría Del 1 de Enero al 31 de Marzo de 2022 (b) (PESOS)						
Concepto (c)	Egresos					Subejercicio (e)
	Aprobado (d)	Ampliaciones/ (Reducciones)	Modificado	Devengado	Pagado	
I. Gasto No Etiquetado (I=A+B+C+D+E+F)	0	0	0	0	0	0
A. Personal Administrativo y de Servicio Público						0
B. Magisterio						0
C. Servicios de Salud (C=c1+c2)	0	0	0	0	0	0
c1) Personal Administrativo						0
c2) Personal Médico, Paramédico y afin						0
D. Seguridad Pública						0
E. Gastos asociados a la implementación de nuevas leyes federales o reformas a las mismas (E = e1 + e2)	0	0	0	0	0	0
e1) Nombre del Programa o Ley 1						0
e2) Nombre del Programa o Ley 2						0
F. Sentencias laborales definitivas						0
II. Gasto Etiquetado (II=A+B+C+D+E+F)	0	0	0	0	0	0
A. Personal Administrativo y de Servicio Público						0
B. Magisterio						0
C. Servicios de Salud (C=c1+c2)	0	0	0	0	0	0
c1) Personal Administrativo						0
c2) Personal Médico, Paramédico y afin						0
D. Seguridad Pública						0
E. Gastos asociados a la implementación de nuevas leyes federales o reformas a las mismas (E = e1 + e2)	0	0	0	0	0	0
e1) Nombre del Programa o Ley 1						0
e2) Nombre del Programa o Ley 2						0
F. Sentencias laborales definitivas						0
III. Total del Gasto en Servicios Personales (III = I + II)	0	0	0	0	0	0

MTRA. MÓNICA SALINAS MORA
SECRETARÍA TÉCNICA DEL COMITÉ TÉCNICO

FIDEICOMISO TEATRO MARIANO MATAMOROS (a)						
Proyecciones de Ingresos - LDF						
(PESOS)						
(CIFRAS NOMINALES)						
Concepto (b)	Año en Cuestión 2022 (de iniciativa de Ley) (c)	2023(d)	2024 (d)	2025 (d)	2026 (d)	2027 (d)
1. Ingresos de Libre Disposición (1=A+B+C+D+E+F+G+H+I+J+K+L)	33,378,214	0	0	0	0	0
A. Impuestos	0	0	0	0	0	0
B. Cuotas y Aportaciones de Seguridad Social	0	0	0	0	0	0
C. Contribuciones de Mejoras	0	0	0	0	0	0
D. Derechos	0	0	0	0	0	0
E. Productos	0	0	0	0	0	0
F. Aprovechamientos	0	0	0	0	0	0
G. Ingresos por Venta de Bienes y Prestación de Servicios	628,171	0	0	0	0	0
H. Participaciones	0	0	0	0	0	0
I. Incentivos Derivados de la Colaboración Fiscal	0	0	0	0	0	0
J. Transferencias y Asignaciones	0	0	0	0	0	0
K. Convenios	32,750,043	0	0	0	0	0
L. Otros Ingresos de Libre Disposición	0	0	0	0	0	0
2. Transferencias Federales Etiquetadas (2=A+B+C+D+E)	0	0	0	0	0	0
A. Aportaciones	0	0	0	0	0	0
B. Convenios	0	0	0	0	0	0
C. Fondos Distintos de Aportaciones	0	0	0	0	0	0
D. Transferencias, Asignaciones, Subsidios y Subvenciones, y Pensiones y Jubilaciones	0	0	0	0	0	0
E. Otras Transferencias Federales Etiquetadas	0	0	0	0	0	0
3. Ingresos Derivados de Financiamientos (3=A)	0	0	0	0	0	0
A. Ingresos Derivados de Financiamientos	0	0	0	0	0	0
4. Total de Ingresos Projectados (4=1+2+3)	33,378,214	0	0	0	0	0
Datos Informativos						
1. Ingresos Derivados de Financiamientos con Fuente de Pago de Recursos de Libre Disposición	0	0	0	0	0	0
2. Ingresos derivados de Financiamientos con Fuente de Pago de Transferencias Federales Etiquetadas	0	0	0	0	0	0
3. Ingresos Derivados de Financiamiento (3 = 1 + 2)	0	0	0	0	0	0

MTRA. MÓNICA SALINAS MORA
SECRETARIA TÉCNICA DEL COMITÉ TÉCNICO

FIDEICOMISO TEATRO MARIANO MATAMOROS (a)						
Proyecciones de Egresos - LDF						
(PESOS)						
(CIFRAS NOMINALES)						
Concepto (b)	Año en Cuestión	2023(d)	2024 (d)	2025 (d)	2026 (d)	2027 (d)
	2022 (de proyecto de presupuesto) (c)					
1. Gasto No Etiquetado (1=A+B+C+D+E+F+G+H+I)	33,378,214	0	0	0	0	0
A. Servicios Personales	0	0	0	0	0	0
B. Materiales y Suministros	0	0	0	0	0	0
C. Servicios Generales	12,620,000	0	0	0	0	0
D. Transferencias, Asignaciones, Subsidios y Otras Ayudas	0	0	0	0	0	0
E. Bienes Muebles, Inmuebles e Intangibles	0	0	0	0	0	0
F. Inversión Pública	0	0	0	0	0	0
G. Inversiones Financieras y Otras Provisiones	0	0	0	0	0	0
H. Participaciones y Aportaciones	0	0	0	0	0	0
I. Deuda Pública	20,758,214	0	0	0	0	0
2. Gasto Etiquetado (2=A+B+C+D+E+F+G+H+I)	0	0	0	0	0	0
A. Servicios Personales	0	0	0	0	0	0
B. Materiales y Suministros	0	0	0	0	0	0
C. Servicios Generales	0	0	0	0	0	0
D. Transferencias, Asignaciones, Subsidios y Otras Ayudas	0	0	0	0	0	0
E. Bienes Muebles, Inmuebles e Intangibles	0	0	0	0	0	0
F. Inversión Pública	0	0	0	0	0	0
G. Inversiones Financieras y Otras Provisiones	0	0	0	0	0	0
H. Participaciones y Aportaciones	0	0	0	0	0	0
I. Deuda Pública	0	0	0	0	0	0
3. Total de Egresos Proyectados (3 = 1 + 2)	33,378,214	0	0	0	0	0



M^{TRA}. MONICA SALINAS MORA
SECRETARIA TÉCNICA DEL COMITÉ TÉCNICO

FIDEICOMISO TEATRO MARIANO MATAMOROS (a)
Resultados de Ingresos - LDF
(PESOS)

Concepto (b)	2017 (c)	2018 (c)	2019 (c)	2020 (c)	2021 (c)	2022 (d)
1. Ingresos de Libre Disposición (1=A+B+C+D+E+F+G+H+J+K+L)						
A. Impuestos	894,205	922,128	66,470	52,582	602,618	58,374
B. Cuotas y Aportaciones de Seguridad Social	0	0	0	0	0	0
C. Contribuciones de Mejoras	0	0	0	0	0	0
D. Derechos	0	0	0	0	0	0
E. Productos	0	0	0	0	0	0
F. Aprovechamientos	0	0	0	0	0	0
G. Ingresos por Venta de Bienes y Prestación de Servicios	0	0	0	0	0	58,374
H. Participaciones	0	0	0	0	0	0
I. Incentivos Derivados de la Colaboración Fiscal	0	0	0	0	0	0
J. Transferencias y Asignaciones	0	0	0	0	0	0
K. Convenios	0	0	0	0	0	0
L. Otros Ingresos de Libre Disposición	894,205	922,128	66,470	52,582	602,618	0
2. Transferencias Federales Etiquetadas (2=A+B+C+D+E)						
A. Aportaciones	0	0	0	0	0	0
B. Convenios	0	0	0	0	0	0
C. Fondos Distintos de Aportaciones	0	0	0	0	0	0
D. Transferencias, Asignaciones, Subsidios y Subvenciones, y Pensiones y Jubilaciones	0	0	0	0	0	0
E. Otras Transferencias Federales Etiquetadas	0	0	0	0	0	0
3. Ingresos Derivados de Financiamientos (3=A)						
A. Ingresos Derivados de Financiamientos	0	0	0	0	0	0
4. Total de Resultados de Ingresos (4=1+2+3)	894,205	922,128	66,470	52,582	602,618	58,374
Datos Informativos						
1. Ingresos Derivados de Financiamientos con Fuente de Pago de Recursos de Libre Disposición	0	0	0	0	0	0
2. Ingresos derivados de Financiamientos con Fuente de Pago de Transferencias Federales Etiquetadas	0	0	0	0	0	0
3. Ingresos Derivados de Financiamiento (3 = 1 + 2)	0	0	0	0	0	0



MTRA. MÓNICA SALINAS MORA
SECRETARIA TÉCNICA DEL COMITÉ TÉCNICO

FIDEICOMISO TEATRO MARIANO MATAMOROS (a)

Resultados de Egresos - LDF

(PESOS)

Concepto (b)	2017 (c)	2018 (c)	2019 (c)	2020 (c)	2021 (c)	2022 (d)
1. Gasto No Etiquetado (1=A+B+C+D+E+F+G+H+I)	4,877,814	4,680,785	102,101	120,647	1,868,999	27,840
A. Servicios Personales	0	0	0	0	0	0
B. Materiales y Suministros	102,581	80,011	0	0	0	0
C. Servicios Generales	4,775,233	4,600,774	102,101	120,647	1,868,999	27,840
D. Transferencias, Asignaciones, Subsidios y Otras Ayudas	0	0	0	0	0	0
E. Bienes Muebles, Inmuebles e Intangibles	0	0	0	0	0	0
F. Inversión Pública	0	0	0	0	0	0
G. Inversiones Financieras y Otras Provisiones	0	0	0	0	0	0
H. Participaciones y Aportaciones	0	0	0	0	0	0
I. Deuda Pública	0	0	0	0	0	0
2. Gasto Etiquetado (2=A+B+C+D+E+F+G+H+I)	0	0	0	0	0	0
A. Servicios Personales	0	0	0	0	0	0
B. Materiales y Suministros	0	0	0	0	0	0
C. Servicios Generales	0	0	0	0	0	0
D. Transferencias, Asignaciones, Subsidios y Otras Ayudas	0	0	0	0	0	0
E. Bienes Muebles, Inmuebles e Intangibles	0	0	0	0	0	0
F. Inversión Pública	0	0	0	0	0	0
G. Inversiones Financieras y Otras Provisiones	0	0	0	0	0	0
H. Participaciones y Aportaciones	0	0	0	0	0	0
I. Deuda Pública	0	0	0	0	0	0
3. Total del Resultado de Egresos (3=1+2)	4,877,814	4,680,785	102,101	120,647	1,868,999	27,840

MTRA. MONICA SALINAS MORA
SECRETARÍA TÉCNICA DEL COMITÉ TÉCNICO

FIDEICOMISO TEATRO MARIANO MATAMOROS (a)
Informe sobre Estudios Actuariales - LDF

	Pensiones y jubilaciones	Salud	Riesgos de trabajo	Invalidez y vida	Otras prestaciones sociales
Tipo de Sistema Prestación laboral o Fondo general para trabajadores del estado o municipio Beneficio definido, Contribución definida o Mixto Población afiliada Activos Edad máxima Edad mínima Edad promedio Pensionados y Jubilados Edad máxima Edad mínima Edad promedio Beneficiarios Promedio de años de servicio (trabajadores activos) Aportación individual al plan de pensión como % del salario Aportación del ente público al plan de pensión como % del salario Crecimiento esperado de los pensionados y jubilados (como %) Crecimiento esperado de los activos (como %) Edad de Jubilación o Pensión Esperanza de vida Ingresos del Fondo Ingresos Anuales al Fondo de Pensiones Nómina anual Activos Pensionados y Jubilados Beneficiarios de Pensionados y Jubilados Monto mensual por pensión Máximo Mínimo Promedio Monto de la reserva Valor presente de las obligaciones Pensiones y Jubilaciones en curso de pago Generación actual Generaciones futuras Valor presente de las contribuciones asociadas a los sueldos futuros de cotización X% Generación actual Generaciones futuras Valor presente de aportaciones futuras Generación actual Generaciones futuras Otros Ingresos Déficit/superávit actuarial Generación actual Generaciones futuras Periodo de suficiencia Año de descapitalización Tasa de rendimiento Estudio actuarial Año de elaboración del estudio actuarial Empresa que elaboró el estudio actuarial					

Sin información que revelar

MTRA. MONICA SALINAS MORA
SECRETARIA TÉCNICA DEL COMITÉ TÉCNICO